

प्रधान कार्यालय : एस.एच.जी.बी. हाऊस, प्लाट नं. 1, सैक्टर-3, रोहतक-124001 (हरियाणा)। दूरभाष : 01262-243103, फैक्स : 01262-262206 Customer Care : 1800 180 2656 | ATM Card Complaint : 18001807777 | Visit us at : www.shgb.co.in



Board of Directors



Dr. M.P. Singh



Sh. S.R. Agarwal



Sh. R.K. Saluja



Smt. Rachna Dikshit



Sh. Surender Singh



Sh. R.S. Dhillon



Smt. Kiran Lekha Walia

निदेशक मण्डल



Board of Directors

- 1. डॉ एम.पी. सिंह अध्यक्ष. सर्व हरियाणा ग्रामीण बैंक, प्रधान कार्यालय, रोहतक
- 2. श्री एस.आर. अग्रवाल
- 🤻 उप महाप्रबंधक, कृषि व्यवसाय और वित्तीय समावेशन विभाग, पंजाब नैशनल बैंक प्रधान कार्यालय, नई दिल्ली
- 3. श्री आर.के. सलजा मण्डल प्रमुख, पंजाब नैशनल बैंक. मण्डल कार्यालय, रोहतक
- 4. श्रीमती रचना दीक्षित महाप्रबंधक. वित्तीय समावेशन और विकास विभाग, भारतीय रिजर्व बैंक, चण्डीगढ
- 5. श्री सुरेन्द्र सिंह उप-महाप्रबंधक नाबार्ड, हरियाणा क्षेत्रीय कार्यालय. चण्डीगढ
- 6. डॉ. आर.एस. ढिल्लों, आई.ए.एस. निदेशक संस्थागत वित्त एवं ऋण नियंत्रण विभाग, हरियाणा सरकार, चण्डीगढ
- श्रीमती किरण लेखा वालिया वित्तीय सलाहकार. सार्वजनिक उपक्रम ब्यूरो, हरियाणा सरकार, चण्डीगढ

- 1. Dr. M.P. Singh Chairman,
 - Sarva Haryana Gramin Bank, Head Office, Rohtak
- 2. Sh. S.R. Agarwal

Dy. General Manager AB & F1 Division. PNB Head Office. New Delhi

3. Sh. R.K. Saluja

Circle Head, Punjab National Bank, Circle Office, Rohtak

- 4. Smt. Rachna Dikshit General Manager, FIDD Reserve Bank of India, Chandigarh
- 5. Sh. Surender Singh Deputy General Manager, NABARD, Haryana Regional Office, Chandigarh
- 6. Dr. R.S. Dhillon, I.A.S. Director. Institutional Finance & Credit Control Deptt., Government of Haryana, Chandigarh
- 7. Smt. Kiran Lekha Walia Financial Advisor Haryana Bureau of Public Enterprise, Govt. of Haryana, Chandigarh

प्रशासनिक स्वरूप प्रधान कार्यालय



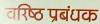
Administrative Setup Head Office

डॉ. मानवेन्द्र प्रताप सिंह	अध्यक्ष
Dr. Manvendra Pratap Singh	Chairman
श्री राजेश गोयल	महाप्रबंधक
Sh. Rajesh Goyal	General Manag
श्री जितेंदर पाल सिंह	महाप्रबंधक
Sh. Jitender Pal Singh	General Manag
श्री शैलेश रंजन सिंह	महाप्रबंधक
Sh. Shailesh Ranjan Singh	General Manag
श्री फकीर चंद सिंगला	महाप्रबंधक
Sh. Faquir Chand Singla	General Manag
सुश्री जसप्रीत कौर	मुख्य प्रबंधक
Ms. Jaspreet Kaur	Chief Manager
श्री चीहिन्दर पाल छपोला	मुख्य प्रबंधक
Sh. Mohinder Pal Chhapola	Chief Manager
ी विजय कुमार दुटेजा	मुख्य प्रबंधक
. Vijay Kumar Tuteja	Chief Manager
श्री चरण जीत खुराना	मुख्य प्रवंधक
Sh. Charan Jeet Khurana	Chief Manager
श्री कैलाश चंद खत्री	मुख्य प्रवंधक
Sh. Kailash Chand Khatri	Chief Manager
श्री रवि किरन वर्मा	मुख्य प्रबंधक
Sh. Ravi Kiran Verma	Chief Manager
श्री बलविंदर सिंह भाटिया	मुख्य प्रबंधक
Sh. Balwinder Singh Bhatia	Chief Manager
श्री हरी चंद् सैनी	मुख्य प्रबंधक
Sh. Hari Chand Saini	Chief Manager
श्री संजय खुराना	मुख्य प्रबंधक
Sh. Sanjay Khurana	Chief Manager

सर्व हरियाणा ग्रामीण बैंक Sarva Haryana Gramin Bank सर्व हरियाणा ग्रामीण बैंक eneral Manager Sarva Haryana Gramin Bank सर्व हरियाणा ग्रामीण बैंक eneral Manager Sarva Haryana Gramin Bank सर्व हरियाणा ग्रामीण वैंक eneral Manager Sarva Haryana Gramin Bank मर्व हरियाणा ग्रामीण वैंक eneral Manager Sarva Haryana Gramin Bank विलीय समावेशन प्रभाग एवं डिजिटल बैंकिंग प्रभाग Financial Inclusion Division & Digital Banking Division hief Manager निरिक्षण एवं अंकेक्षण प्रभाग Inspection & Audit Division hief Manager मानव संसाधन व विकास प्रभाग. अनुशासनात्मक कार्यवाही मामले, वित्त प्रभाग Human Resource and Development Division. hief Manager Disciplinary Action Cases, Finance Division विशेष आस्ति प्रबंधन प्रभाग/प्रशिक्षण प्रभाग hief Manager Special Assets Management Division/Training Division सामान्य प्रशासन प्रभाग hief Manager General Administration Division विशेष आस्ति प्रबंधन प्रभाग hief Manager Special Assets Management Division निरिक्षण एवं अंकेक्षण प्रभाग hief Manager Inspection & Audit Division ऋण प्रबंधक प्रभाग Credit Administration Division प्रवंधन परामर्शदात्री सेवाएं प्रभाग, सूचना प्रौद्योगिकी प्रभाग hief Manager Management Advisory Services Division, Information Technology Division

क्षेत्रीय प्रबंधक / Regional Managers

	aria saaas/ negiulia	ı managers
श्री सत्य नारायण शर्मा श्री वीरेंद्रा सिंह सेहरावत श्री अनिल कुमार श्री दलवीर सिंह श्री राजेंद्र प्रसाद शर्मा श्री उमेश दल शर्मा श्री उमेश दल शर्मा श्री विनय कुमार बंसल श्री ग्रीत सिंह फोगाट श्री धर्म पाल यादव श्री महाबीर सिंह यादव	Sh. Satya Narayan Sharma Sh. Virender Singh Shehrawat Sh. Anil Kumar Sh. Dalbir Singh Sh. Rajender Prasad Sharma Sh. Umesh Dutt Sharma Sh. Vinay Kumar Bansal Sh. Preet Singh Phogat Sh. Dharam Pal Yaday Sh. Mahabir Singh Yaday	: भिवानी / Bhiwani : अध्याला / Ambala : हिसार / Hisar : फतेहाबाद / Fatehabad : गुरुग्राम / Gurugram : पानीपत / Panipat : नृह / Nuh : पलवल / Palwal : रेवाड़ी / Rewari : रोहतक/ Rohtak

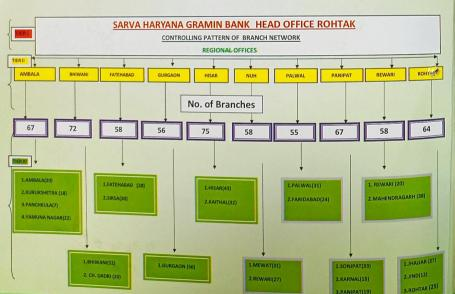





Senior Managers

S.	o Name	Designation	Division
	228 C 11 12 2 12 14 13 9 14 2 1	Designation	Division
1.	श्राचिक भूषण अलावादी	वरिष्ठ प्रवंधक	विशेष आस्ति प्रवंधन प्रभाग
	See Black Bhushan Allawadi	Senior Manager	Special Assets Management Division
2.	क्ष अनेस्त्र गोपाल माथुर	वरिष्ठ प्रबंधक	अनुशासनात्मक कार्यवाही मामले
	Shadendra Gopal Mathur	Senior Manager	Disciplinary Action Cases
3.	क्षांन कुपार अग्रवाल	वरिष्ठ प्रबंधक	निरिक्षण एवं अंकेक्षण प्रभाग
	Ca Carish Kumar Agarwal	Senior Manager	Inspection & Audit Division
4.	क्रा उत्त प्रकाश	वरिष्ठ प्रबंधक	निरिक्षण एवं अंकेक्षण प्रभाग
	Sh. Satya Parkash	Senior Manager	Inspection & Audit Division
5.	श्री नरेश कुमार सांगवान	वरिष्ठ निरीक्षक	निरिक्षण एवं अंकेक्षण प्रभाग
	Sh. Naresh Kumar Sangwan	Senior Inspector	Inspection & Audit Division
6.	श्री रमेश चंद नरवाल	वरिष्ठ निरीक्षक	निरिक्षण एवं अंकेक्षण प्रभाग
	Sh. Ramesh Chand Narwal	Senior Inspector	Inspection & Audit Division
7.	श्री सुरेश कुमार	वरिष्ठ प्रवंधक	विपणन व वीमा प्रभाग, अध्यक्ष सचिवालय
	Sh. Suresh Kumar	Senior Manager	Marketing & Insurance, Chairman Secretariat
8.	श्री जे.पी.एस. कालरा	वरिष्ठ निरीक्षक	निरिक्षण एवं अंकेक्षण प्रभाग
	Sh. J.P.S. Kalra	Senior Inspector	Inspection & Audit Division
9.	श्री कृष्ण चन्द्र यादव	वरिष्ठ निरीक्षक	निरिक्षण एवं अंकेक्षण प्रभाग
	Sh. Krishan Chander Yaday	Senior Inspector	Inspection & Audit Division
10.	श्री कृष्ण कुमार चोपड़ा	वरिष्ठ निरीक्षक	निरिक्षण एवं अंकेक्षण प्रभाग
	Sh. Krishan Kumar Chopra	Senior Inspector	Inspection & Audit Division
a.	श्री तिलक राज फुल्ले	वरिष्ठ निरीक्षक	निरिक्षण एवं अंकेक्षण प्रभाग
	Sh. Tilak Raj Phullay	Senior Inspector	Inspection & Audit Division
12.	श्री विनोद सिंगल	वरिष्ठ प्रबंधक	प्रबंधन परामर्शदात्री सेवाएं प्रभाग
	Sh. Vinod Singal	Senior Manager	Management Advisory Services Division
13.	श्री प्रभु दयाल अग्रवाल	वरिष्ठ प्रबंधक	वित्त प्रभाग
	Sh. Prabhu Dayal Aggarwal	Senior Manager	Finance Division
14.	श्री सुरेश कुमार अरोड़ा	वरिष्ठ प्रबंधक	अनुशासनात्मक कार्यवाही मामले
	Sh. Suresh Kumar Arora	Senior Manager	Disciplinary Action Cases
15.	श्री हंस राज यादव	वरिष्ठ निरीक्षक	निरिक्षण एवं अंकेक्षण प्रभाग
	Sh. Hans Raj Yadav	Senior Inspector	Inspection & Audit Division
16.		वरिष्ठ निरीक्षक Senior Inspector	निरिक्षण एवं अंकेक्षण प्रभाग Inspection & Audit Division
17.	श्री राज पाल सिंह यादव	वरिष्ठ निरीक्षक Senior Inspector	निरिक्षण एवं अंकेक्षण प्रभाग Inspection & Audit Division
18.	श्री राजेंदर कुमार गोयल	वरिष्ठ प्रबंधक Senior Manager	ऋण प्रबंधन प्रभाग Credit Administration Division
19.	श्री अमृत पाल	वरिष्ठ निरीक्षक Senior Inspector	निरिक्षण एवं अंकेक्षण प्रभाग Inspection & Audit Division







वित्तीय वर्ष 2016-17 की विशिष्टताएँ HIGHLIGHTS FOR THE FINANCIAL YEAR 2016-17

- सर्व हरियाणा ग्रामीण बैंक का उदगम भारत सरकार के नोटिफिकेशन दिनांक 29.11.2013 के अनुरूप पूर्ववर्ती दो ग्रामीण बैंकों क्रमशः हरियाणा ग्रामीण बैंक, प्र.का. रोहतक (प्रायोजित पंजाब नैशनल बैंक) व गुड्गांव ग्रामीण बैंक, प्र.का. गुड़गांव (प्रायोजित सिंडीकेट बैंक) को मिला कर हुआ।
 - Sarva Haryana Gramin Bank come into existence after amalgamation of 2 RRBs namely Haryana Gramin Bank H.O. Rohtak (Sponsored by Punjab National Bank) & Gurgaon Gramin Bank H.O. Gurgaon (Sponsored by Syndicate Bank) vide Notification dated 29 11 2013.
- बैंक की 630 शाखाएं व 10 क्षेत्रीय कार्यालय हैं। जिनमें 440 ग्रामीण, 128 अर्द्धशहरी, 52 शहरी एवं 10 महानगरीय शाखाएं हैं। बैंक का प्रधान कार्यालय रोहतक में है। The Bank has a network of 630 branches & 10 Regional Offices, comprising of 440 Rural, 128 Semi-urban, 52 Urban and 10 Metropolitan branches. The Head Office of the Bank is at Rohtak.
- बैंक का व्यवसाय 14.92 प्रतिशत वृद्धि दर के साथ रु. 19602.81 करोड़ रहा । Business of the Bank stood at Rs. 19602.81 crore registering growth of 14.92 percent.
- बैंक की जमाएं बढ़कर रु. 12030.50 करोड़ हो गई और 18.84 प्रतिशत वृद्धि दर्शाई ।
 Deposit of the Bank increased to Rs. 12030.50 crore indicating the growth rate of 18.84 percent.
- बैंक के ऋण 9.21 प्रतिशत वृद्धि दर के साथ बढ़कर रु. 7572.31 करोड़ के स्तर पर पहुंच गए। Advances of the Bank registered a level of Rs. 7572.31 crore indicating growth rate of 9.21 percent.
- बैंक का ऋण जमा अनुपात 62.94 प्रतिशत रहा।
 CD ratio of the Bank is 62.94 percent.
- बैंक ने वर्ष के दौरान 6682.87 करोड़ रुपये के ऋण वितरण किए।
 - Bank has disbursed loans of Rs. 6682.87 crore during the year.
- 8. प्राथमिकता क्षेत्र ऋण रु. 5311.19 करोड़ है। Advances to Priority Sector are Rs. 5311.19 crore,
- 9. बकाया कृषि ऋण रु. 4375.33 करोड़ है। Outstanding Agriculture Advances are Rs. 4375.33 crore.

- 10. कृषि ऋण वितरण गत वर्ष के रु. 5111.05 करोड़ वितरण के मुकाबले रु. 5535.39 करोड़ हुआ। The Agriculture Credit disbursement increased to Rs. 5535.39 crore against the previous year disbursement of Rs. 5111.05 crore.
- 11. 31.3.17 को कुल एनपीए रु. 327.43 करोड़ है तथा शुद्ध एनपीए 187.46 करोड़ है। Total NPA as on 31.3.17 is Rs. 327.43 Crore and Net NPA is Rs. 187.46 Crore
- 12. बैंक की कुल आय गत वर्ष के रु. 1181.05 करोड़ स्तर के मुकाबले रु. 1245.25 करोड़ रही। Total Income of the Bank stood at Rs. 1245.25 crore, against corresponding previous year level of 1181.05
- 13, बैंक का कुल व्यय गत वर्ष के रु. 1027.50 करोड़ के सापेक्ष रु. 1092.10 करोड़ रहा । Total expenditure of the Bank has been Rs. 1092.10 crore, against previous year level of Rs. 1027.50 crore.
- 14. बैंक का सकल लाभ गत वर्ष के रु. 153.55 करोड़ के सापेक्ष रु. 153.15 करोड़ हो गया। Gross Profit of the Bank has reached to Rs. 153.15 crore against the previous year level of Rs. 153.55
- 15. करों∕प्रावधान उपरान्त बैंक का शुद्ध लाभ गत वर्ष के रु. 101.24 करोड़ स्तर के सापेक्ष रु. 102 करोड़ है। Net profit of the Bank after tax/provision is at Rs. 102 crore against previous year level of Rs. 101.24 crore
- 16. बैंक द्वारा वर्ष के दौरान 20 नई शाखाएं खोली गई। The Bank has opened 20 new branches during the year.
- 17. वर्ष के दौरान 60925 नए किसानों का वित्त पोषण किया गया तथा 32385 नए किसान क्रेडिट कार्ड जारी किए गये।
 - 60925 new farmers have been financed and 32385 fresh Kisan Credit Cards have been issued during the year.
- 18. हमारे ग्राहकों की संख्या लगभग 58 लाख हो गई और गत वर्ष के सापेक्ष 7.56 प्रतिशत वृद्धि दर दर्ज की। Our customer base reached at the level of approximately 58 Lakh and registered a growth of 7.56 percent over previous year



वार्षिक रिपोर्ट / ANNUAL REPORT 2016-17

बैंक का कार्य निष्पादन एक नज़र में PERFORMANCE OF THE BANK AT A GLANCE

(रु. लाखों में / Rs. Lakh)

क्रम सं./	विवरण / Particulars		
S.No.	L. Jan Halland	2016-17	2015-2016
A	प्रमुख कार्य निष्पादन प्रतिमान / Key Performance Indicators :		
1.	कार्यक्षेत्र के जिले / Districts covered	22	21
2.	शाखाओं की संख्या / No. of Branches	630	610
	(a) ग्रामीण / Rural	440	473
	(b) अर्द्धशहरी / Semi-Urban	128	90
332	(c) शहरी / Urban	52	47
	(d) महानगरीय / Metropolitan	10	1 1 1 1 1 1 1 1 1 1 1 1 1 1 1 1 1 1 1
3.	कुल स्टाफ (प्रवर्तक बैंक स्टाफ के अतिरिक्त) /		
201	Total Staff (Excluding Sponsor Bank Staff)	2827	2667
227	इनमें से अधिकारी / Out of which Officers :	1505	1415
1.	जमा राशि / Deposits	1203050	1012369
	वृद्धि प्रतिशत / Growth %	18.84%	10.12%
5.	बकाया उधार / Borrowing Outstanding	84750	131152
3.	ऋण एवं अग्रिम बकाया/ Loans & Advances outstanding	757231	693363
2381	कृषि क्षेत्र ऋण / Loans to Agriculture Sector	437533	461827
197175	वृद्धि प्रतिशत / Growth %	-5.26%	9.69%
	गैर-कृषि क्षेत्र ऋण / Loans to Non-agriculture Sector	319698	231536
Die Rote	प्राथमिकता क्षेत्र ऋण / Loans to Priority Sector	531119	559919
100	गैर-प्राथमिकता क्षेत्र ऋण / Loans to Non-Priority Sector	57112	133444
DI	महिला ऋण / Loans to Women	46220	45611
	अनुसूचित जाति/जनजाति ऋण / Loans to SC / ST	30326	25451
	अल्प-संख्यक ऋण / Loans to Minorities	116960	85765
01 0	कमजोर वर्ग ऋण / Loans to Weaker Sections	306392	391611
HO	लघु/सीमांत कृषक/खेतिहर मजदूर ऋण / Loans to SF/MF/AL	271720	329004
	ऋण-जमा अनुपात / CD Ratio	62.94%	68.49%
	बकाया निवेश / Investments Outstanding	430498	287570
	बकाया एस.एल.आर निवेश / SLR Investments Outstanding	266450	211385
-	बकाया गैर एस.एल.आर. निवेश / Non-SLR Investments Outstanding	164048	76185

	ALBILIA	REP	URIZ	U16.17
सिक्त श्योर्ट / Al	MMOM		THE REAL PROPERTY.	

86.75

87.17

***		2016-2017	2015-2016
क्रम सं./	विवरण / Particulars	AU WIN 1	
S.No. B.	मासिक औसत / Monthly Average :	1113705	937516
9.	औसत जमा राशि / Average Deposits	89144	191601
10.	औसत उधार / Average Borrowings	700102	632210
11.	औसत सकल ऋण व अग्रिम / Average Gross Loans & Advances	561297	584597
12.	औसत निवेश / Average Investments	1400332	1323481
13.	औसत कार्यशील निधि / Average Working Funds	1400332	1020401
C.	वर्ष के दौरान ऋण वितरण /Loans disbursed during the year :	A Experience of the Control of the C	
14.	वर्ष के दौरान ऋण वितरण / Loans disbursed during the Year	668287	562332
	उक्त 14 में से ∕ Out of 14 above :	ogosioM \ Firm	
	कृषि क्षेत्र ऋण / Loans to Agriculture Sector	553539	511105
	गैर-कृषि क्षेत्र ऋण / Loans to Non-Agriculture Sector	114748	51227
	प्राथमिकता क्षेत्र ऋण / Loans to Priority Sector	594520	529684
	गैर-प्राथमिकता क्षेत्र ऋण / Loans to Non-Priority Sector	73767	32648
	अनुसूचित जाति/जनजाति ऋण / Loans to SC / ST	10512	8746
	लघु,सीमांत कृषक/खेतिहर मजदूर ऋण / Loans to SF/MF/AL	414074	408238
	अल्प-संख्यक ऋण / Loans to Minorities	24499	26938
D.	उत्पादकता / Productivity :		
15.	प्रति शाखा / Per Branch	3112	2796
	प्रति कर्मचारी / Per Employee	693	640
E.	बसूली प्रगति / Recovery Performance :	NW BILLIPYIE	18 (14 (14 (14 (14 (14 (14 (14 (14 (14 (14
16.	कुल / Total :	June 16	June 1
	मांग / Demand		504011
	वसूली / Recovery	626853	E REAL PROPERTY.
	अतिदेय / Overdues	546407	437245
	वसूली / Recovery %age	80446	66766

वसूली / Recovery %age



वार्षिक रिपोर्ट / ANNUAL REPORT 2016-17

क्रम सं./ S.No.	विवरण/ Particulars	2016-2017	2015-2016
F.	आस्तियों का वर्गीकरण / Assets Classification :		
17.	(a) मानक / Standard	724488	660542
355	(b) अव-मानक / Sub-Standard	21807	13519
124	(c) संदिग्ध / Doubtful	10936	19302
	(d) हानि / Loss	0	NIL
	कुल / TOTAL	757231	693363
	अन्य आस्ति / Other Assets		NIL
	कुल योग / Grand Total	757231	693363
18.	मानक आस्तियों का बकाया सकल ऋण व अग्रिमों के विरुद्ध प्रतिशत Standard Assets as percent to Gross Loans & Advances Outstanding	95.68%	95.27%
G.	लाभप्रदत्ता विश्लेषण / Profitability Analysis :	April Dentil Com	
19.	प्रदत्त ब्याज / Interest Paid :		(A 10 to 1
161	(a) जमा राशि पर / On Deposits	62496	57018
	(b) उधार राशि पर / On Borrowings	4850	9699
20.	कर्मचारियों को भुगतान तथा उनके लिए प्रावधान Payment to & Provision for bonafide Employees	20122	19180
21.	अन्य परिचालन व्यय / Other Operating Expenses	8444	7316
22.	वर्ष के दौरान प्रावधान / Provisions made during the year	THE THEFT	
(fine i	(a) निष्पादक एवं गैर-निष्पादक ऋणों के विरुद्ध Against Standard & NPA Loans	13265	9508
nagmin	(b) अन्य प्रावधान / Other Provisions	33	29
23.	ब्याज प्राप्त / Interest Received	19	
	(a) ऋणों व अग्रिमों पर / On Loans & Advances	71275	65756
	(b) प्रायोजक बैंक/अन्य बैंको के पास चालू खातों पर On Current Accounts with Sponsor Bank / Other Banks		
- 00	(c) एस.एल.आर. निवेश/अनुमोदित प्रतिभृतियों पर On SLR Investments/Approved Securities	18724	15559
732	(d) गैर-एस.एल.आर. निवेश पर / On Non-SLR Investments	7782	3021
00	(e) प्रवर्तक बैंक/अन्य बैंकों के पास सावधिजमा/कॉलमनी पर On TD/Money at Call with Sponsor Bank/Other Banks	17401	29797
	(f) भारतीय रिजर्व बैंक के पास शेष पर / On Balance with RBI	- 1	

1	八部

-	
(SIR)	
THE REAL PROPERTY.	

क्रम सं./	विवरण / Particulars	2016-2017	2015-2016	
S.No.		6626	3972	
24.	विविध आय / Miscellaneous Income	The Name of Co.	4 /6	
25.	लाभ / Profit	15315	15355	
	करों से पूर्व लाभ/ Profit Before Tax	10200	10124	
	करों उपरांत लाभ/ Profit After Tax			
Н.	अन्य सूचना / Other Information :			
26.	अंश पूंजी जमा प्राप्त / Share Capital Deposit Received	AND	-	
27.	संचयी प्रावधान / Cumulative Provision :	grant marity ()		
	(a) निष्पादक एवं गैर-निष्पादक ऋणों के विरुद्ध	10061	17846	
	Against Standard & NPA Loans	16061	17040	
	(b) अमूर्त आस्तियों, धोखाधड़ी आदि के विरुद्ध	iner en en Mera A tr	Fire Stands	
	Against Intangible Assets, Frauds etc.	132	118	
28.	अमान्य ब्याज / Derecognised Interest	ा विश्लेषण / Pe विश्ले		
	संचयो / Cumulative	1326	2685	
29.	संचित हानि / Accumulated Loss	NIL	NIL	
30.	आरक्षितियाँ एव् अधिशेष / Reserves & Surplus	153989	143789	
	अंतर बैंक सहभागिता / (IBPC / PSLC)			
	IBPC Sale / PSLC	175000	75000	
	IBPC Purchase / PSLC	6000	75000	

क्षेत्रवार कार्यनिष्पादन / REGION-WISE PERFORMANCE

(रू लाखों में /Rs. Lakh)

A

क्षेत्र का नाम	शाखाएँ	जमा राशि	प्राईम जमा	अग्रिम	एनपीए	कुल व्यवसाय
Name of Region	No. of Branches	Deposits	Prime Deposit	Advances	NPA	Total Business
अम्बाला/AMBALA	67	100163	48608	69175	2307	169338
भिवानी/BHIWANI	72	122284	76882	129156	2487	251440
फतेहाबाद/FATEHBAD	58	54578	31668	91975	3899	146553
गुरूग्राम/GURUGRAM	56	272109	155383	57024	1591	329133
हिसार/HISAR	75	97577	47087	111494	2853	209071
नूज/NUH	58	106632	68820	46979	4547	153611
पलवल/PALWAL	55	122470	84506	80529		
पानीपत/PANIPAT	67	51329	30684		4761	202999
रेवाड़ी/REWARI	58	116733		48909	7301	100238
रोहतक/ROHTAK	64		62573	55905	1148	172638
		159175	78447	66085	1849	225260
बैंक समग्र रूप मे Bank as a Whole	630	1203050	684658	757231	32743	1960281



सर्व हरियाणा ग्रामीण बैंक SARVA HARYANA GRAMIN BANK

प्रधान कार्यालय, रोहतक / Head Office, ROHTAK

निदेशक मण्डल का वार्षिक प्रतिवेदन 2016-17 **DIRECTORS' ANNUAL REPORT 2016-17**

बैंक के निदेशक मंडल को, क्षेत्रीय ग्रामीण बैंक अधिनियम, 1976 की धारा 20(1) के तहत गठित सर्व हरियाणा ग्रामीण बैंक का वार्षिक प्रतिवेदन, अंकेक्षित तुलनपत्र यथा दिनांक 31.03.2017 एवं वित्तीय वर्ष दिनांक 31.03.2017 का लाभ-हानि खाता अंकेक्षक के प्रतिवेदन सहित प्रस्तुत करते हुए अपार हर्ष हो रहा है।

1. संक्षिप्त परिचय :

सर्व हरियाणा ग्रामीण बैंक का उदगम भारत सरकार के नोटिफिकेशन दिनांक 29.11.2013 के अनुरूप पूर्ववर्ती दो ग्रामीण बैंकों क्रमश: हरियाणा ग्रामीण बैंक, प्रधान कार्यालय रोहतक (प्रायोजित पंजाब नैशनल बैंक) व गुड़गांव ग्रामीण बैंक, प्रधान कार्यालय गुड़गांव (प्रायोजित सिंडीकेट बैंक) को मिला कर हुआ। वर्तमान में सर्व हरियाणा ग्रामीण बैंक का प्रधान कार्यालय रोहतक में है। सर्व हरियाणा ग्रामीण बैंक हरियाणा राज्य के सभी 22 जिलों में परिचालन करता है।

2. अंश पूंजी :

बैंक की अधिकृत पूंजी रु. 2000 करोड़ है। बैंक की प्रदत्त पूंजी रु. 46.28 करोड़ है, जिसमें भारत सरकार, प्रवर्तक बैंक और हरियाणा राज्य सरकार का क्रमश: 50:35:15 के अनुपात में योगदान है।

3. शाखा नेटवर्क :

बैंक की 630 शाखाएं हैं, जिनमें 440 ग्रामीण, 128 अर्द्धशहरी, 52 शहरी एवं 10 महानगरीय शाखाएं हैं।

शाखा विस्तार कार्यक्रम पर भारत सरकार की नीति और भारतीय रिजर्व बैंक द्वारा जारी मार्ग निर्देशों के अनुसार बैंक द्वारा वर्ष 2016-17 के दौरान 20 नई शाखाएं खोली गई।

The Board of Directors of the Bank have great pleasure in presenting Annual Report of the Sarva Haryana Gramin Bank constituted under Section 20 (1) of RRB Act, 1976 containing Balance Sheet as on 31.03.2017 and Profit & Loss Account for the financial year ended 31 March, 2017 together with the Auditor's Report for the above period.

BRIEF INTRODUCTION:

Sarva Haryana Gramin Bank come into existence after amalgamation of 2 RRBs namely Haryana Gramin Bank Head Office Rohtak (Sponsored by Punjab National Bank) & Gurgaon Gramin Bank Head Office Gurgaon (Sponsored by Syndicate Bank) vide Notification dated 29.11.2013. At Present Head Office of Sarva Haryana Gramin Bank is at Rohtak. Sarva Haryana Gramin Bank operates in all 22 District of Haryana State.

SHARE CAPITAL:

The authorized capital of the Bank is Rs. 2000 crore. The paid-up capital of the bank is Rs. 46.28 crore contributed by the Central Govt., Sponsor Bank and State Government of Haryana in the ratio of 50 percent, 35 percent and 15 percent, respectively.

BRANCH NETWORK:

The Bank has a network of 630 branches, comprising of 440 Rural, 128 Semi-urban, 52 Urban and 10 metropolitan branches.

As per the policy of Government of India & guidelines issued by Reserve Bank of India on Branch Expansion Programme, the Bank has opened 20 new branches during 2016-17



सर्व हरियाणा ग्रामीण बैंक का शाखा चेटवर्क Branch Network of Sarva Haryana Gramin Bank

बैंक की शाखाओं की जिलावार रिपोर्ट निष्न प्रकार है । District wise Branch Details of Bank is given as under

District - wise break-up of branches

शोज/	ी जिलाबार रियति । जिला/District	Total No. of Branches	Metropolitian Branches	Urban Branches	Semi Urban Branches	Rural Branches
Region	The State of	DESCRIPTION OF THE PERSON NAMED IN	Diano	2	3	15
	1. अम्बाला / Ambala	20		2	2	14
	2. कुरुक्षेत्र / Kurukshetra	18		1	1	5
आमाला	3. पंचकृला / Panchkula	7		2	1	19
	4. यमुनानगर / Yamunanagar	22		7	7	53
	Total	67		2	13	37
	1. धिवानी / Bhiwani	52	No. of Street,	0	4	16
भिवानी	2. चरखी दादरी/Charkhi Dadri	20	AND ADDRESS	Name and Address of the Owner, where the Owner, which the	17	53
	Total	72		2	9	19
	1. फतेहाबाद / Fatehabad	28		0	6	23
फतेहाबाद	2. सिरसा / Sirsa	30		1		
	Total	58		1	15	42
	1. गुरूग्राम / Gurugram	56	THE PARTY	16	8	32
गुरूग्राम	Total	56		16	8	32
	1. हिसार / Hisar	43		3	10	30
हिसार	2. केथल / Kaithal	32		1	9	22
10.111	Total	75		4	19	52
	1. मेवात / Mewat	31		0	14	17
नृह	2. रेवाडी / Rewari	27		0	2	25
40	Total	58		0	16	42
	1. पलवल / Palwal	31		1	10	20
पलवल	2. फरीदाबाद / Faridabad	24	10	0	3	11
	Total	55	10	1	13	31
	1. सोनीपत / Sonipat	33	1. 12 16 10	2	6	25
पानीपत	2. करनाल / Karnal	15	21 60 70	2	4	9
नानानत	3. पानीपत / Panipat	19	and Stratio	4	3	12
	Total	67		8	13	46
127	ा. महेन्द्रगढ़ / Mahendergarh	38	A STATE OF THE STATE OF	0	7	31
रेवाड़ी	2. रेवाड़ी / Rewari	20		5	0	15
	Total	58		5	7	46
	1. झज्जर / Jhajjar	27		2	4	21
रोहतक	2. जीन्द / Jind	12		1		7
	3. रोहतक / Rohtak	25			4	15
is the s	Total	64		5	5	43
CHEST TO	कुल / Total	630	10	8	13	440



द्यार्थिक स्थितं / ANNUAL REPORT 2016-17

4. जमा राणियाँ

जामा राशिया बिंक की विशीय सुनुद्रता एवं विकास का आधार हैं। वर्ष के चौरान रु. 1906.81 करोड़ की वृद्धि के साथ बेंक की जामा राशियाँ रु. 10123.69 करोड़ से बद्धकर रु. 12030.50 करोड़ हो गई और वर्ष 2016-17 में गत वर्ष की तुलान में 18.84% की वृद्धि दर्ज की गई।

रिर्णाक 31.3.2017 को बैंक की प्रति शाखा जमाएं ह.

कल जमा राणियाँ/Total Deposit

4. DEPOSITS :

Deposits constitute the base of financial strength and development of the Bank. The deposits of the Bank have gone up from Rs. 10123.69 crors to Rs. 12030.50 crors during the year. With a accretion of Rs. 1906.81 crors, and a growth of 18.84% has been registered during the year 2016-17 over the previous year.

The deposits per branch as on 31.3.2017 are 1910 Lakh.

(ह, लाखों में / Rs. Lakh)

जमाओं का स्वरूप	The state of	31.03.201	7	1	31.03.2016	
Nature of Deposits	A/cs	Amt	%age of share to total deposit	Alcs	Amt	%age of share to total deposit
चाल् / Current	32610	19673	1.64	27587	14598	1.44
बचत / Savings	5155305	664986	55.27	4761639	512619	50.64
सावधि / Fixed	255923	518391	43.09	250281	485152	47.92
कुल / Total	5443838	1203050	100.00	5039507	1012369	100.00

5. उधार

5. BORROWINGS : (रु. लाखों में / Rs. Lakh)

विवरण / Particulars	31.03.2017	31.03.2016
नाबार्ड (कुल) / NABARD (Total)	70751.17	100691.91
	45000.00	00.00008
अल्पावधि / Short Term आवधि / Term Loan	25751.17	20691.91
आवाच / Term Loan तरलता सहायता योजना/Liquidity Support Scheme	- 4900	
पंजाब नैशनल बैंक (कुल)/Punjab National Bank (Total)	7069.21	29433.96
	NIL	NIL
अल्पाविध / Short Term	7069.21	29433.96
सावधि जमा के विरुद्ध ओवरड्रापट/Overdraft against Fixed Deposit	6929.35	1026.60
अन्य / Others	6901.04	NIL
साविध जमा अन्य बैंक / Overdraft from other Banks	28.31	1026.60
उधारकर्ता अन्य संस्थाएँ / Borrower from other Institution कल / TOTAL	84749.73	131152.47

. नाबार्ड पुनर्वित्त के पुनर्भुगतान में कोई चूक नहीं की गई।

6. अन्य देयताएँ - डी.आई.सी.जी.सी. :

बैंक ने पहले से ऋण व अग्रिम के संदर्भ में डी.आई.सी. जी.सी. से सहभागिता समाप्त कर दी है। हालांकि बैंक की प्रति जमाकर्ता एक लाख रूपये तक की जमा राशियां डी. आई.सी.जी.सी. द्वारा बीमित हैं।

7. नकदी एवं बैंकों में जमा :

शाखाओं में नकदी निर्धारित सीमा कुल जमा राशियों का 0.5 प्रतिशत और बैंकर खातों में शेष न्यूनतम स्तर पर रखने There was no default in repayment of NABARD refinance.

OTHER LIABILITIES - DICGC :

The Bank has already opted out of DICGC membership with reference to Loan and Advances. However, the deposits of the Bank are insured by DICGC up to Rs. One lakh per depositor.

7. CASH AND BALANCE WITH BANKS :

Every effort is made to keep the cash in branches within prescribed retention limit of 0.5



के सभी प्रयास किए गए । भारतीय रिजर्व बैंक के साथ चालु खाते में शेष वैधानिक आवश्यकतानुसार रखा गया ।

निवेश :

बैंक द्वारा सभी निवेश भारतीय रिजर्व बैंक के अद्यतन निर्देशों पर आधारित निवेश नीति के अनुसार किए गये हैं। यथा मार्च, 2017 को, बैंक का कुल निवेश रु. 4304.98 करोड है। गत दो वर्षों के लिए एस.एल.आर. व गैर-एस.एल.आर. में

निवेश का विवरण निम्न प्रकार है :

percent of total deposits and Banker's Balance at minimum level. Balance in Current Account with RBI is maintained as per statutory requirement.

INVESTMENTS:

All investments of the Bank have been in accordance with the investment policy which is based on RBI guidelines with latest amendments advised from time to time. The total investments of the Bank are Rs. 4304.98 crore as on March 2017 The break-up of investment in SLR and Non-SLR for the last two years is given below:

(रु. लाखों में / Rs. Lakh)

निधि / Fund	संस्था / Institutions	31.03.2017	31.03.2016
एस.एल.आर / SLR	सरकारी प्रतिभृतियां / Government securities	266450	211385
गैर-एस.एल.आर/Non-SLR	पंजाब नैशनल बैंक / Punjab National Bank	164048	76185
	a Louissa Louis	400400	207570
कुल / Total	a comment of the	430498	287570

ऋण एवं बकावा अग्रिम : 31.03.17 को अग्रिम राशियां गत वर्ष की रु. 6933.63 करोड़ से बढ़कर रु. 7572.31 करोड़ हो गई तथा 9.21 प्रतिशत वृद्धि दर्व की गई।

LOANS & ADVANCES OUTSTANDING:

The advances increased from Rs. 6933.63crore as on 31.03.2016 to the level of Rs. 7572.31 crore as on 31.03.2017 by regestering growth of 9.21 percent.

(रु. लाखों में / Rs. Lakh)

S.No.	विवरण / Particulars	31.03.2017	31.03.2016
	कुल बकाया ऋण / Total Outstanding Advances	757231	693363
	कृषि / Agriculture	612533	461827
	गैर-कृषि / Non - Agriculture	144698	231536
	लक्ष्य समूह / Target group	475392	408531
	गैर-लक्ष्य समृह / Non-target group	281839	284832
	प्राथमिकता क्षेत्र / Priority Sector	700119	559919
	गैर-प्राथमिकता क्षेत्र / Non-Priority Sector	57112	133444
	अनुसूचित जाति / अनुसूचित जनजाति / SC&ST	30326	25451
	महिलाएं / Women	46220	45611
0.	अल्पसंख्यक / Minorities	116960	85765
2.	कमजोर वर्ग / Weaker Sections	475392	391611
3.	लघु/सीमान्त कृषक/खेतिहर मजदूर/SF/MF/AL ऋण-जमा अनुपात / C.D.Ratio	446720	329004
0.	ACT SIGN OF SIGN / C.D.Ratio	62.49%	68.49%



वार्षिक रिपोर्ट / ANNUAL REPORT 2016-17

10. आय का निर्धारण तथा आस्ति वर्गीकरण मापदंड:

अ) आस्तियों का वर्गीकरण

भारतीय रिजर्व बैंक के दिशा-निर्देशों के अनुरूप वैंक में एनपीए अवधारणा को भली-भांति लागू किया गया है। 31.03.2017 एवं 31.3.2016 को आस्तियों के वर्गीकरण एवं प्रावधान की स्थिति नीचे दी गई है--

10. INCOME RECOGNITION AND ASSET CLASSIFICATION (IRAC) NORMS:

Assets Classification :

NPA concept is duly implemented in bank as per the Reserve Bank of India guidlines. The position of classification and provisions made as on 31.03.2017 and 31.03.2016 is given hereunder:

(रु. लाखों में / Rs. Lakh)

आस्तियां / Assets	31.03.	2017	31.03.2016		
	बकाया/ Outstanding	प्रावधान/ Provision	बकाया / Outstanding	प्रावधान / Provision	
मानक / Standard	724488	95.68	660542	95.27	
अवमानक / Sub-Standard	21807	2.88	13519	1.95	
संदिग्ध / Doubtful	10936	1.44	19302	2.78	
हानि / Loss	0	0	0	0	
कुल योग / Grand Total	757231	100	693363	100	

ब) प्रावधान :

बैंक द्वारा किए गए प्रावधानों की स्थिति निम्नानुसार है:-

Provision:

Position of provisions made by the Bank is given below:

(रु. लाखों में/Rs. Lakh)

आस्तियां / Assets	2016-2017	2015-2016
मानक / Standard	2064	2232
अवमानक / Sub-Standard	3316	2111
संदिग्ध / Doubtful	2973	6295
हानि / Loss	0	0
अन्य आस्तियां / Other Assets		
फ्लोटिंग प्रावधान / Floating provision - NPA	7708	7208
कुल / TOTAL	16061	17846

स) अनर्जक आस्तियों का प्रबंधन : अनर्जक आस्तियों के तुलनात्मक आंकड़े निम्नानुसार हैं:-

(C) NPA Management:

Comparative figures of NPA are given in Table below:

(रु. लाखों में/Rs. Lakh)

विवरण / Particulars	31.03.2017	31.03.2016
वर्ष के आरम्भ में अनर्जक आस्तियां/NPAs at the beginning of the year	32821	31686
वर्ष के दौरान अनर्जक आस्तियों में वृद्धि/Addition to NPAs during the year	25481	15824
वर्ष के दौरान अनर्जक आस्तियों में वसूली/Recovery against NPAs during the year	25559	14689
वर्षांत पर सकल अनर्जक आस्तियां / Gross NPA at the end of the year	32743	32821
वर्षांत पर सकल अनर्जक आस्तियों का प्रतिशत / Gross NPAs at the end of the year	4.32%	4.73%
शृद्ध अनर्जक आस्तियां / Net NPA	18746	17207
कुल ऋणों में शुद्ध अनर्जक आस्तियों का प्रतिशत / %age of Net NPAs to total advances	2.52%	2.54%



11. ऋण वितरण :

वर्ष के दौरान बैंक ने रु. 6682.87 करोड़ ऋण वितरित

11. LOANS DISBURSEMENT:

Bank has disbursed loans of Rs. 6682.87 crore during the year

(A) वार्षिक कार्य योजना के अन्तर्गत प्रयोजनवार वितरण / PURPOSE – WISE DISBURSEMENT UNDER ANNUAL ACTION PLAN

The second secon	2016	2016-2017		-2016
प्रयोजन / Purpose	खाते/A/cs	- Or (Amt		राशि/Amt.
	238164	553539	272006	511105
कृषि क्षेत्र /Farm Sector	15351	35065	12005	13342
गैर-कृषि क्षेत्र/Non-Farm Sector	1784	5916	1118	5237
अन्य प्राथमिकता क्षेत्र/Other Priority Sector	10265	73767	12747	32648
गैर-प्राथमिकता क्षेत्र/Non-Priority Sector	265564	668287	297876	562332
योग / Total	200001			cap Jan Fills

(B) वार्षिक कार्य योजना के अन्तर्गत समूहवार वितरण / GROUP - WISE DISBURSEMENT UNDER ANNUAL ACTION PLAN (रु. लाखों में/Rs. Lakh)

2016	2016-2017		2015-2016	
खाते/A/cs	राशि/Amount	खाते/A/cs	राशि/Amount	
11398	10888	15380	15150	
4374	10512	7226	8746	
14903	24499	14929	26938	
	खाते/A/cs 11398 4374	11398 10888 4374 10512	2016-2017 खाते/A/cs गशि/Amount खाते/A/cs 11398 10888 15380 4374 10512 7226	

(C) वार्षिक कार्य योजना - अन्य मानदण्ड / ANNAUL ACTION PLAN - OTHER PARAMETERS

विवरण / Particulars	31.03.2017	31.03.2016
विवरण / Particulars विचर्पाषित नए किसानों की संख्या / No. of new farmers financed	60925	55359
नए जारी किए किसाना क्रीडिट कार्ड / Issuance of Fresh KCC (Cards)	32385	32235
नए जारी किए जीसीसी / Issuance of Fresh GCC (Cards)	2128	581
स्वर्ण जयन्ती ग्रामीण आवास के अन्तर्गत वित्तपोषण /	Majoralina anteria il	PRINTE TO FE
Financing under Golden Jubilee Rural Housing (Units)	61	151
एसएमई के अन्तर्गत वित्त पोषण / Financing under SMEs (Units)	15351	12005
खोले गए नो फ्रिल्स खाते / Opening of No Frills Accounts	126555	224596
किसान क्लबों का गठन / Formation of Farmers Clubs	51	48
स्वयं सहायता समूहों का गठन / Formation of SHGs	1290	794
संयुक्त देयता समूह / Joint Liability Group	35	93



वार्षिक रिपोर्ट / ANNUAL REPORT 2016-17

12. ऋणों की वसली :

निधियों के पुनर्निवेश और एनपीए स्तर को न्यूनतम करने के लिए समय पर ऋणों की वसूली अत्यधिक महत्वपूर्ण है। उधारकर्ताओं से नियमित सम्पर्कों के साथ-साथ, वसूली बढ़ाने हेतु विशेष वसूली अभियान चलाए गए। परिणामस्वरूप बैंक की वसूली जून 2016 में 87.17 प्रतिशत रही।

13. ऋणों का अपलेखन :

अपलिखित ऋणों की चालू एवं गत वर्ष की स्थिति निम्नवत् है :-

12. RECOVERY OF LOANS:

Timely recovery of dues is very important for recycling of funds for minimizing the level of NPAs. Special recovery campaigns were organised to gear up the recovery alongwith regular contacts with the borrowers, Consequently, the recovery of Bank was 87.17 percent in June 2016.

13. WRITE OFF OF LOANS :

Position of write off of loans of current and previous year is as under :

(रु. लाखों में/Rs. Lakh)

विवरण / Particulars	वर्ष / Year 2016-17	वर्ष / Year 2015-16
Accounts (Nos.)	12029	8220
Amounts (Rs. Lakh)	15034	7000

14. अर्जित आय:

बैंक ने ऋणों से रु. 712.75 करोड़ की आय एवं निवेश से रु. 265.06 करोड़ की आय अर्जित की है। गत एवं चालु वर्ष की स्थिति निम्न प्रकार है :

14 INCOME FARNED:

The Bank has earned income of Rs. 712.75 crore from advances and income of Rs. 265.06 crore from investments. The position for previous and current year is as under:

(रु. लाखों में/Rs. Lakh)

विवरण / Particulars	2016-2017	2015-2016
अर्जित आय / Income earned on :	Dig - I gara termi 474	No. B. S. Danish and C. S.
乗収 / Advances	71275	65756
निवेश / Investment	26506	18580 29797
बैंकों के पास शेष / Balances with Banks	17401	3972
अन्य आय / Other Income	9343	118105
कल / Total	124525	110109

15. वहन किए गए व्यय :

X

जमाओं पर ब्याज, उधार पर दिए ब्याज, स्थापना व्यय तथा अन्य खर्चों के रूप में किए गए व्ययों का विवरण नीचे दिया गया है :

15. EXPENDITURE INCURRED :

Details of expenditure incurred by way of interest paid on deposits, interest paid on borrowings, establishment cost and other expenditure are given below:

(रु. लाखों में/Rs. Lakh)

	2016-2017	2015-2016
विवरण / Particulars	62496	57018
जमाओं पर ब्याज भुगतान/Interest paid on Deposits	4850	9699
उधार पर ब्याज भुगतान/Interest paid on Borrowings	20122	19180
स्थापना व्यय/Establishment Cost	8444	7316
अन्य परिचालन व्यय/Other Operating Cost	13298	9537
प्रावधान/Provisions	109210	102750
योग / Total		

16. अन्तरण मूल्य प्रणाली :

बैंक द्वारा अपनाई गयी अन्तरण प्रणाली निम्नांकित है : स्थानांतरण मूल्य तंत्र के तहत ब्याज भुगतान/प्रभार करने की पद्धति अक्टूबर 2016 के महीने में संशोधित की गई

तदनुसार, परिसंपत्तियों पर ब्याज लेने के लिए और देनदारियों के उत्पादों पर ब्याज का भुगतान करने के लिए विभिन्न दरों

TRANSFER PRICE MECHANISM (TPM):

Bank has adopted TPM as under: The method of paying / charging interest under Transfer Price Mechanism (TPM) has been revised from the month of Oct. 2016.

Accordingly, different rates have been prescribed for charging of interest on assets and paying of interest on liabilities products as under:

	निधारण किया गया है। दायित्व / Liabilities	भुगतान की गई ब्याज दर/ Rate of Interest to be paid	क्रम सं./ Sr. No.	परिसंपित्तयाँ / Assets	प्रभारित की गई ब्याज दर∕ Rate of Interest to be charged
	चालू खाता / Current Account	7.00	1.	मांग ऋण / Demand Loan	8.50
1.	बचत निधि / Saving Fund	7.50	2.	नकद ऋण किसान क्रेडिट कार्ड सहित/	इ प्रतिवित इ
2.	बचत ।नाध / Saving Fund	7.00		Cash Credit including KCC	7.00
3.	सावधि जमा / Term Deposits	8.50	3.	अधिविकर्ष / Overdraft	8.50
4.	अन्य देयताएं (अन्य सभी दायित्व	7.50	4.	सावधि ऋण / Term Loan	9.00
4.	प्रमुख, 'प्रधान कार्यालय' आईएसओ		5.	अनर्जक आस्ति/प्रतिवादित अग्रिम	6.00
	और कॉण्टा मदों के अलावा)			NPA/Protested Advances	q veneral
	Other Liabilities (All other		6.	खरीदे गए बिल/Bills Purchased	9.00
	liability heads except 'Head Office', ISO and Contra Items)	STEERS STARRE SPER STARRE	7.	अन्य परिसंपत्तियां (अन्य सभी परिसंपत्तियां प्रमुख 'प्रधान कार्यालय' आईएसओ और कॉण्ट्रा मदों के अलावा Other Assets (All other assets heads except 'Head office',	7.50
		15983 3		ISO and Contra Items	as Tale . I

17. वित्तीय अनुपात:

गत वर्ष तथा चालू वर्ष के कार्य परिणामों के अनुसार बैंक के वित्तीय अनुपात की स्थिति निम्नानसार है :

17. FINANCIAL RATIO:

Position of the bank in financial ratio for the last year and current year are depicted here below: (magga / Percentage)

			(Alusiu / Leicelland		
क्रम सं./Sr.No.	The sage Working Fullus	31.03.17	31.03.16		
1.	वित्तीय प्रतिफल / Financial Return	8.23	8.64		
2.	वित्तीय लागत / Financial Cost	4.81	5.04		
3.	वित्तीय मार्जिन / Financial Margin (1–2)	3.42	3.60		
4.	परिचालन लागत / Operating Cost				
5.	विविध आय / Miscellaneous Income	1.98	1.96		
6.	जोखिम एवं अन्य लागत / Risk & other Cost	0.67	0.30		
7.	शुद्ध मार्जिन / Net Margin (3–4+5–6)	1.01	0.78		
	(3-4+5-6)	1.09	1.16		

वार्षिक रिपोर्ट / ANNUAL REPORT 2016-17

18. कषि ऋण वितरण :

कृषि क्षेत्र में ऋण-प्रवाह बढाने के लिए बैंक ने अपने प्रयासों को तीव्र किया जिसमें किसानों के लिए उपयोगी उत्पाद यथा डेरी विकास, पोली हाऊस, रूरल गोदाम, वेयर हाऊस रसीदों के विरूद्ध ऋण आदि आरम्भ करने के साथ-साथ कृषि ऋण प्रदान करने की प्रक्रिया/प्रलेखन. पडताल को सरलीकृत करना शामिल है। इस संबंध में विशेष ऋण शिविर/किसान गोष्ठियाँ आयोजित की गई।

19. स्वयं सहायता समूह :

बैंक ने स्वयं सहायता समहों के माध्यम से सक्ष्म वित्त पर ध्यान केन्द्रित करने का निर्णय लिया है। बैंक द्वारा स्वयं सहायता समह योजना को गरीब लोगों में लोकप्रिय बनाने हेत विशेष शिविर लगाए गए । स्टाफ सदस्यों को विभिन्न सरकारी एजेंसियों के माध्यम से प्रशिक्षण दिलाया गया तथा प्रशिक्षण के दौरान फील्ड में भ्रमण आयोजित किये गये । 31.03.2017 के अनुसार नवीनतम स्थिति निम्नवत् है:-

		ALCOHOLOGICAL DESCRIPTION OF THE PERSON OF T
कुल गठित स्वयं सहायता समूह	:	24089
कुल वित्त पोषित स्वयं सहायता समूह	:	18104
कुल स्वीकृत ऋण	:	218.20 करोड़
बकाया ऋण	10.0	65.22 करोड़
वर्ष के दौरान गठित स्वयं सहायता समूह	:	1290
वर्ष के दौरान वित पोषित स्वयं सहायता समूह	:	981
वर्ष के दौरान कुल स्वीकृत ऋण	:	9.25 करोड़

20. किसान क्लब :

किसान क्लब गठित करने हेत. बैंक ने परी लगन के साथ कार्य किया और इन क्लबों के माध्यम से किसानों एवं ग्रामीण लोगों को बैंक की विभिन्न जमा व ऋण योजनाओं से अवगत कराया । वर्ष के दौरान 51 नए किसान क्लब गठित किए गए । इस के साथ, बैंक द्वारा गठित सिक्रय किसान क्लबों की कुल संख्या 1801 तक पहुंच गई।

21. सुक्ष्म, लघ एवं मध्यम उद्योग (MSME):

सूक्ष्म, लघु व मध्यम उद्योगों हेतु अग्रिमों को बढ़ावा देने के लिए शाखाओं को दिशा-निर्देश जारी किए गए। वर्ष के दौरान बैंक ने 15351 यूनिटों को रु. 350.65 करोड़ के ऋण स्वीकृत किए।

22. ऋण अदला-बदली :

किसानों को साहकारों के चंगुल से मुक्त कराने हेतू कर्ज

18. AGRICULTURAL CREDIT DISBURSEMENT:

The Bank intensified its efforts for accelerating the pace of credit flow to agriculture sector which, interalia, included formulation of farmers friendly products like Dairy Vikas, Poly House, Rural Godawn, Loan against Ware House Receipts etc. simplification of procedures / process of agriculture lending / documentation. Special Credit Camps / Farmer Meets have been organised in this regard.

SELF HELP GROUPS (SHGs):

The Bank decided to concentrate on Micro Finance through SHGs. Special camps have been organized to popularize the SHG Scheme among the poor people. Training was provided to the staff through various Government Agencies and field visits were conducted during training. The latest position of SHGs as on 31.03.2017 is as under:

	Total SHGs formed (no)		24089
Š	Total SHGs credit linked (no)	:	18104
e E	Total Loan Sanctioned	:	218.20 cr.
	Loan outstanding	:	65.22 cr.
	SHG formed during the year (no)		1290
	SHG credit linked during the year (no)	:	981
	SHG financed during the year		9.25 cr.

20. FARMER CLUBS:

For the formation of Farmers clubs, Bank has worked whole heartedly and through these clubs, farmers and rural people got informed about various deposit and loan schemes of the Bank. During the year, 51 new farmer clubs have been formed. With this, the total of active farmer clubs of the bank has gone to 1801.

MICRO SMALL & MEDIUM ENTERPRISES (MSME) :

Guidelines for boosting the finance to Micro, small and medium enterprises have been issued to the branches. During the year, the Bank has sanctioned credit of Rs. 350.65 crore to 15351 units.

22. DEBT SWAP:

During this financial year, 10029 persons have

के उद्देश्य से वर्ष 2016-17 के दौरान बैंक की विभिन्न शाखाओं द्वारा 10029 व्यक्तियों को ऋण अदला-बदली योजना के तहत सहायता दी गई।

23. किसान क्रेडिट कार्ड :

किसान क्रेडिट कार्ड योजना के तहत बैंक ने वर्ष के दौरान 32385 नए कार्ड जारी किए हैं तथा 914.47 करोड़ के ऋण वितरित किए। मार्च 2017 को रु. 5165.28 करोड ऋण सहित किसान क्रेडिट कार्डो की संचित कुल संख्या 225039 पहच गई।

24. वित्तीय समावेशन :

- बैंक के कुल 28 वित्तीय साक्षरता केन्द्र कार्य कर रहे हैं।
- बीसीए के माध्यम से 455 कियोस्क केन्द्रों पर कियोस्क बैंकिंग से सेवायें दी जा रही हैं।
- प्रधानमन्त्री जन-धन योजना में 816433 खाते खोले गये हैं. जिनमें से 717542 रुपये डेबिट कार्ड जारी किये गये तथा 691754 खातों में आधार नम्बर दर्ज किये जा चुके है।
- बैंक द्वारा 192066 खातों में किसान रुपये डेबिट कार्ड जारी किये गये हैं।
- बैंक हरियाणा सरकार के समाज कल्याण विभाग द्वारा दी जा रही पेंशन सविधा 358669 खाता धारकों को उपलब्ध करवा रहा है।
- vi) प्रधानमन्त्री जीवन ज्योति बीमा योजना के तहत 102770 गाहकों का बीमा किया गया।
- vii) प्रधानमन्त्री जीवन सुरक्षा बीमा योजना के तहत 281884 ग्राहकों का बीमा किया गया।
- viii) एच.एच.पी.आई. कार्यक्रम के तहत 1084 समृहों को नाबार्ड की वेबसाइट पर अपलोड किया गया एवं 549 को क्रेडिट लिंकेज किया गया।
- अटल पेंशन योजना से 20857 सदस्य को जोडा गया।

25. वर्ष 2016-17 के लिए वित्तीय साक्षरता कार्यक्रम

- हमारी ग्रामीण शाखाओं द्वारा 27.06.2016 से 02.07.2016 तक जल सरंक्षण पर 475 ग्राम स्तर कार्यक्रम आयोजित किए गए थे।
- (ii) प्रत्येक जिले के 1 महिला महाविद्यालय में 11.08.2016 से 17.10.2016 तक 21 वित्तीय साक्षरता जागरूकता कार्यक्रमाँ का आयोजन किया गया था। इन कार्यक्रमों के दौरान 2613 खाते खोले गए।
- (iii) विश्व साक्षरता दिवस अर्थात 08.09.2016 पर प्रत्येक जिले के 1 स्कूल में 21 वित्तीय साक्षरता जागरूकता कार्यक्रमों

been assisted by various branches of the Bank under the debt swap scheme, with a view to emancipating farmers from the clutches of money lenders.

23. KISAN CREDIT CARD:

Under Kisan Credit Card Scheme, the Bank issued 32385 new cards during the year with credit of Rs. 914.47 crore. As on March 2017 the cumulative number of Kisan Credit Cards have reached 225039 involving a credit of Rs. 5165.28 crore.

FINANCIAL INCLUSION:

- Bank has 28 Financial Literacy Centers.
- KBS services are being provided through BCAs at 455 Kiosk Centers
- 816433 accounts have been opened under PMJDY out of which RuPay Debit Card have been issued in 717542 accounts and 691754 accounts have been seeded with Aadhar
- Bank has issued 192066 RuPay Kisan Cards as a whole.
- Bank is providing Pension facility to 358669 customers provided by Social Welfare Department of Haryana Government.
- 102770 customers have been enrolled under Prime Minister Jeewan Jvoti Bima Yoina
- 281884 customers have been enrolled under Prime Minister Jeewan Suraksha Bima Yoina.
- viii) Under SHPI programme, 1084 groups have been uploaded on NABARD's website and 549 have been credit linked
- ix) 20857 customers have been enrolled under APY Scheme

25. FINANCIAL LITERACY PROGRAMS FOR THE YEAR 2016-17

- 475 Village Level Programs were conducted on water conservation by our rural branches from 27.06.2016 to 02.07.2016
- 21 FLAP's were conducted in one college in each district in Mahila Mahavidyalyas from 11.08.2016 to 17.10.2016. 2613 accounts were opened during these programs.
- 21 FLAPs were conducted in one school in each District on World Literacy Day i.e. 08.09.2016.



वार्षिक रिपोर्ट / ANNUAL REPORT 2016-17

का आयोजन किया गया था। एसबीजेवाईसी खाता धारक जिनके खातों को 26 अगस्त 2016 से 14 नवम्बर 2016 के बीच खोला गया था वो 1,00,000 रूपये के मुफ्त बीमा कवर के पात्र थे। इस अवधि के दौरान खोले गए 4801 खाते और खाता धारक को इस योजना के अंतर्गत मफ्त बीमा दिया गया। दूसरे वर्ष में, बीमा नवीनीकृत किया जाएगा, यदि खातों में 2,000/- रूपये का न्युनतम तिमाही औसत शेष होगा।

- जादुई करिश्मों के माध्यम से जागरूकता उत्पन्न करने के लिए 23.08.2016 से 02.11.2016 तक 210 वित्तीय साक्षरता जागरूकता कार्यक्रम भी आयोजित किए गए।
- क्षेत्रीय कार्यालय हिसार द्वारा 15.10.2016 से 17.10.2016 तक एक कृषि दर्शन एक्सपो कार्यक्रम आयोजित किया गया था। दूर दराज के क्षेत्रों से हजारों आगन्तुकों ने कार्यक्रम का दौरा किया।
- 09.12.2016 से 31.03.2017 तक डिजिटल और कैशलेस बैंकिंग के लिए 920 डिजिटल वित्तीय साक्षरता जागरूकता कार्यक्रम आयोजित किए गए। इन कार्यक्रमों के दौरान हमें आधार सीडिंग के लिए 2698 सहमति और रुपे एटीएम कार्ड के लिए 1623 आवेदन प्राप्त हुए।
- 💉 (vii) इन कार्यक्रमों के दौरान करीब 7500 खाते खोले गए। ग्रामीण लोगों, बच्चों और महिलाओं को डिजिटल और कैशलेस बैंकिंग के बारे में जागरूक किया गया। इन शिविरों में भारी मात्रा में आधार सीडिंग हुई और रुपे कार्ड जारी किए गए।
- (viii) आज की तारीख में 455 व्यावसायिक संवाद (बीसीए) बैंक में सफलतापूर्वक कार्य कर रहे हैं, जिसमें से 335 बीसीए को माइक्रोएटीएम जारी किए गए। 343 व्यापसायिक संवादों के लिए 13.12.2016 से 27.12.2016 तक एक दिन का रिफ्रेशर प्रशिक्षण कार्यक्रम आयोजित किया गया।
- (ix) 25 बैंक साखियों बैंक में काम कर रही हैं। बैंक साखियों के लिए 29.12.2016 से 31.12.2016 तक तीन दिन की क्षमता निर्माण कार्यक्रम आयोजित किया गया।

SBJYC account holders, whose accounts opened between 26 August 2016 to 14 November 2016 were eligible for free insurance cover of Rs. 1,00,000. 4801 accounts opened during this period and account holders were given free insurance under this scheme. In 2nd year, insurance shall be renewed if the accounts will maintain minimum QAB of Rs 2000

- 210 FLAPs were also conducted through Jadui Tricks to create awareness from 23.08.2016 to 02 11 2016
- (v) A Krishi Darshan Expo program was conducted by RO Hisar from 15.10.2016 to 17.10.2016. Thousands of visitors from the far away areas visited the program.
- 920 dFLAPs have been conducted for Digital and cashless Banking from 09.12.2016 to 31.03.2017. During these programs we have received 2698 consent for Aadhar Seeding and 1623 Applications for RuPay ATM card.
- During these programs nearly 7500 accounts were being opened. Rural masses, children and women were made aware about Digital and Cashless Banking. Aadhar Seeding and issuance of RuPay Card has also done in bulk mode during these camps.
- (viii) 455 Business Correspondence (BCA) are successfully working in the bank till date, out of which MicroATMs issued to 335 BCA. one day refresher training program was conducted for 343 BCAs from 13-12-2016 to 27.12.2016.
- 25 Bank Sakhis are working in the bank. Three days Capacity Building Program was conducted for Bank Sakhis from 29.12.2016 to 31.12.2016.



26. विकास कार्य योजना / सहमित ज्ञापन पत्र के अन्तर्गत उपलब्धियां : वित्तीय वर्ष 2016-17 के लक्ष्यों व प्राप्तियों का विवरण निम्न प्रकार है।

ACHIEVEMENT UNDER DEVELOPMENT ACTION PLAN (DAP) / MEMORANDUM OF UNDERSTANDING (MOU):

For financial year 2016-17, targets & achievements are given as under.

(क करोड़ों में/Rs. Crore)

क्रम सं.	विवरण	लक्ष्य मार्च 17 Target March 17	प्राप्त माच 17 Achievement Mar.17
Sr. No.	Particulars	11750	12031
1	जमा राशियां / Deposits	6000	6847
2	प्राइम जमा राशियां / Prime Deposits	Designation of the R	848
3	उधार / Borrowings	7835	7572
4	अग्रिम / Advances	66.68%	62.94%
5	ऋण जमा अनुपात / CD Ratio	5500	5535
6	कृषि ऋण संवितरण / Loans Disbursed Under Agr.	87%	87.17%
7	वसूली दर (जून) / Recovery % (June) 2016	0170	4305
8	निवेश (कुल) / Investments (Total)	455	153
9	सकल लाभ / Gross Profit	155	
10	য়ন্ত লাম / Net Profit	102	102
11	प्रति शाखा व्यवसाय / Per Branch Business	31.09	31.12
12	प्रति कर्मचारी व्यवसाय / Per Employee Business	6.95	6.93
13	अनर्जक आस्तियां / NPAs	400	327
14	NPA %	5.11%	4.32%

27. राष्ट्रीय लक्ष्यों के अन्तर्गत उपलब्धि : राष्ट्रीय लक्ष्यों के सापेक्ष बैंक का कार्य निष्पादन निम्नानसार है :

27. ACHIEVEMENT UNDER NATIONAL GOALS: Performance of Bank vis-a-vis National Goals

is as under:

मानदण्ड Parameters	राष्ट्रीय लक्ष्य National Goals	बैक कार्य निष्पादन मार्च 2017 Bank's Performance March, 2017
ऋण जमा अनुपात/CD Ratio	60%	62.94%
प्राथमिकता क्षेत्र ऋण/Priority Sector Advances	75%	76.60%
प्रत्यक्ष कृषि ऋण/Direct Agricultural Advances	18%	63.10%
कमजोर वर्गों को ऋण/Weaker Sections Advances	15%	68.56%
छोटे एवं सीमांत किसान/Small and Marginal Farmer	8%	39.19%
सूक्ष्म उद्योग/Micro Enterprises	7.5%	7.54%

28. निरीक्षण एवं अंकेक्षण :

610 शाखाओं में से वर्ष के दौरान 393 शाखाओं का निरीक्षण किया गया। 393 शाखाओं में से 351 शाखाएं निम्न जोखिम वाली है, 41 शाखाएं मध्यम जोखिम श्रेणी के तहत और । शाखा उच्चश्रेणी जोखिम के तहत है।

INSPECTION & AUDIT:

Out of 610 branches, 393 branches were got inspected during the year. Out of 393 branches, 351 branches rated under low risk rating, 41 branches rated under medium risk rating and 1 branch under high risk rating.



वार्षिक रिपोर्ट / ANNUAL REPORT 2016-17

29. शिकायतें :

वर्ष के दौरान कल 429 शिकायतें प्राप्त हुई तथा इनमें से 426 शिकायतों का निपटारा समय सीमा में किया गया है।

30. राजभाषा नीति का कार्यान्वयन :

बैंक राजभाषा अधिनियम 1963 (नियम 1976) के प्रावधानों की अनुपालना कर रहा है। वर्ष के दौरान, दैनंदिन कार्यों में हिन्दी को बढावा देने और उसका प्रचार करने पर विशेष जोर दिया गया। कर्मचारियों का ग्राहकों/संस्थाओं के साथ वार्तालाप व विभिन्न बैठकों, सेमिनारों आदि में हिन्दी का प्रचर प्रयोग करने हेतु प्रोत्साहित किया गया। बैंक द्वारा अपनी त्रैमासिक हिन्दी पत्रिका ''हरितिमा'' का नियमित रूप से प्रकाशन किया जा रहा है। पत्रिका में अध्यक्षीय एवं महाप्रबन्धकीय सन्देश, सम्पादकीय, बैंकिंग क्विज बैंक सम्बन्धी समसामयिक लेखा, समाचार व गतिविधियों के स्थाई स्तम्भों के साथ-2 कहानी कविताओं व्यंग्य रचनाओं तथा चटकलों की बहरंगी घटा विद्यमान रहती है। बैंक द्वारा 14 नवम्बर को मुख्य कार्यालय में हिन्दी दिवस का अयोजन किया गया जिसमें भाषण प्रतियोगिता व कविता पाठ प्रतियोगिता का आयोजन किया गया। इन प्रतियोगिताओं में उत्कृष्ट प्रदर्शन करने वाले स्टॉफ सदस्यों को पुरस्कृत किया गया।

31. मानव शक्ति :

X

यथा मार्च 31, 2017 को, बैंक में 2827 कर्मचारी कार्यरत थे जिनमें 1499 अधिकारी, 1022 लिपिक तथा 306 नियमित संदेशवाहक / डाईवर शामिल हैं। बैंक में 501 महिला कर्मचारी कार्यरत हैं जो बैंक के कुल कर्मचारी क्षमता का 17.72 प्रतिशत है।

29. Complaints:

Out of 429 complaints received during the year, 426 complaints were disposed off within stipulated time.

IMPLEMENTATION OF OFFICIAL LANGUAGE POLICY:

The bank is following the provisions of official language Act, 1963 (Rules 1976). During the year, all out efforts were made to promote and propagate progressive use of Hindi in day to day working of the bank. Employees were encouraged to use Hindi in Interaction with customers/agencies as also in meetings. seminars etc. Bank is regularly publishing its quarterly Hindi Magazine "Haritima". A multidimentional presence is always there of permanent articles like Chairman's and General Managers' Messages, Editorial, Banking Quiz, Bank related contemporary articles, news & activities besides Stories. Poems. Humourous articles and jokes. On the occasion of Hindi Diwas a Debate Competition and Kavita Competition was organised at Head Office. Rohtak. The staff members with excellent performance were honoured

31. MANPOWER PROFILE:

As on March 31, 2017, the Bank has 2827 employees on its rolls, comprising 1499 officers. 1022 clerks and 306 regular messengers/drivers. Women employees constituted over 17.72 percent of the Bank's total staff with 501 women employees featuring on the rolls of the Bank.

Caderwise Staff Position given as under:

क्रम सं.∕Sr.No.	Cadre	Personnel Staff as on 31.3.2017
1.	Officer Scale IV	42
2.	Officer Scale III	159
3.	Officer Scale II	337
4.	Officer Scale I	961
	Total Officer	1499
5.	Office Assistant (Multipurpose)	1022
6.	Office Attendant	306
STATE OF THE PARTY OF THE	Total	2827

32. प्रशिक्षण :

यह मानते हुए कि समग्र मानव विकास के लिए प्रशिक्षण एक प्रमुख आधार है, बैंक मानव संसाधन विकास पर बल देता रहा है। बैंक ने अपने अधिकारियों/कर्मचारियों को क्षेत्रीय स्टॉफ कॉलेज, पंचक्ता, केन्द्रीय स्टाफ सैन्टर, नई

32. TRAINING:

Recognising that training is one of the key foundations in ensuring overall human development, the Bank has been laying greater emphasis on developing human capital. The Bank deputed its officers and

दिल्ली, एन.आई.टी. फरीराबाद, बेंकर्स ग्रामीण विकास संस्थान, लखनक, कृषि बेंकिंग महाविद्यालय, पुणे, एनआईआरबे, बेंगलोर, हैदराबाद, आई.आई.बी.एम., गुवाहाटी आदि संस्थानों द्वारा आयोजित विभिन्न प्रशिक्षण कार्यक्रमों में सम्मिलित होने हेतु प्रतितियुक्त किया। वर्ष के दौरान 1995 कर्मचारियों को प्रशिक्षण दिलाया गया। बेंक ने आन्तरिक प्रशिक्षण केन्द्र रोहतक एवं गुरूग्राम में भी स्थापित कर लिया है जिसमें सभी कैडर के स्टाफ सदस्यों को विभन्न विषयों पर प्रशिक्षण दिया जाता है।

33. भर्तियाँ

नई शाखाओं के खुलने से और बैंक के व्यवसाय में वृद्धि होने से बहुत सी श्रेणियों में भर्ती के अवसर पैदा हुए। तदानुसार वर्ष 2016-17 के अनुसार विभिन्न पदों में निम्न कार्मिकों को भर्ती किया गया।

... training programs

33. Recruitment

With the opening of new branches and the expansion in Bank Business recruitment opportunities were created in various cadres. Accordingly during the year 2016-17 following personnel were recruited under different cadres.

क्रम सं./Sr.No.	Cadre	Staff Recruited during 2016-2017		
1	Officer Scale III	0		
2.	Officer Scale II	5		
3.	Officer Scale I	143		
4.	Office Assistant (Multipurpose)	175		
	Total	323		

34. पदोन्नतियाँ

वर्ष 2016-17 के दौरान विभिन्न पदों पर घोषित हुई रिक्तियों को आन्तरिक पदोन्नित प्रक्रिया द्वारा भरा गया।

34. PROMOTIONS

During the year 2016-17 following vacancies under various cadres were filled up by internal promotions.

क्रम सं./Sr.No.	Cadre	Staff Promoted during 2016-2017
1.	Officer Scale III to Officer Scale IV	8
2.	Officer Scale II to Officer Scale III	11
3.	Officer Scale I to Officer Scale II	69
4.	Office Assistant to Officer Scale I	36
5.	Office Attendant to Office Assistant	3
	Total	127

35. सूचना प्रौद्योगिकी क्षेत्र में पहल :

बैंक को विश्वास है कि कारोबार के विकास में प्रौद्योगिकी एक प्रमुख शक्ति है। सूचना प्रौद्योगिकी के कार्यान्वयन में बैंक ने अपने प्रयासों को जारी रखा । केन्द्रीकृत बैंकिंग समाधान (सीबीएस) को उचित महत्व देते हुए, बैंक अपनी सभी 630 शाखाओं में 100 प्रतिशत केन्द्रीकृत बैंकिंग समाधान (सीबीएस) सुविधाएं प्रयान कर खा है। बैंक ने अपनी अप्लीकेशन को उच्चतर रत्तर पर अपग्रेड किया है ताकि सभी नवीनतम तकनीकी उत्पादों को अपने ग्राहकों को

35. TECHNOLOGICAL INITIATIVES:

The Bank considers technology as a prime mover in business development and continued its efforts in up-gradation of technology. By giving proper importance to Centralised Banking Solution (CBS), the Bank is providing 100 percent Centralised Banking Solution (CBS) facilities in its all the 630 branches. Bank has upgraded its Application to higher version to make it compatible with all new Technological products. Bank has provided the facility of NEFT.



वार्षिक रिपोर्ट / ANNUAL REPORT 2016-17

उपलब्ध कराया जा सके। बैंक ने अपने ग्राहकों को एन. ई.एफ.टी., आर.टी.जी.एस., ड्राफ्ट, पी.ओ.एस. तथ ई.सी. एस. आदि सुविधाएं उपलब्ध कराई है। बैंक ने अपने ग्राहकों के लिए मोबाइल द्वारा एस.एम.एस. एलटे सुविधा हिन्दी एवं अंग्रेजी दोनो भाषाओं में शुरू की। बैंक ने ई. —के.बाई.सी. द्वारा खालने की सुविधा प्रदान की है। बैंक ने अपने 95 प्रतिशत से अधिक शाखाओं में दोहरी कनेक्टिवटी प्रदान की है ताकि ग्राहकों को निर्बाध सेवा प्रदान की जा सके तथा बैंक शीध ही इस आंकड़े को 100 प्रतिशत करने के लिए प्रतिबद्ध है। बैंक ने गुरुग़म में ए, टी.एम. ग्राहक सेवा केन्द्र स्थापित किया है। इंटरनेट बैकिंग और मोबाइल बैंकिंग के कार्यान्वयन की प्रक्रिया चल रही है। बैंक अपने ग्राहकों को ई-कामर्स सुविधा प्रदान करने के लिए भी योजना बना चुका है।

36. निगमित सामाजिक उत्तरदायित्व :

X

बैंक अपने सामाजिक, आर्थिक उत्तरदायित्व की पूर्ति हेतु वचनबद्ध है। जनता की भलाई एवं सर्व हरियाणा ग्रामीण बैंक को उन्नतशील, सामाजिक उत्तरदायी व पर्यावरण प्रेमी बनाने के उद्देश्य से सी.एस.आर. पालिसी के अन्तर्गत वर्ष के दौरान निम्नानुसार वित्तीय सहायता प्रदान की गई।

- बैंक ने सरकारी महाविद्यालय लोहारु को रु. 18000/- का अनुदान (15 पंखे) प्रदान किया।
- बैंक ने सरकारी विद्यालयों को रु. 4151400/- का अनुदान (हरियाणा के प्रत्येक जिले में दो, कुल 44 वाटर कूलर और आर.ओ.) प्रदान किया।
- बैंक द्वारा सरकारी बालिका विद्यालयों.महाविद्यालयों में शौच की सुविधा को लिये रु. 1719224/- के 19 शौचालय (प्रत्येक युनिट में दो) बनवाएं।
- कैंक द्वारा गरीब महिलाओं को गरीबी से उपर उठाने के उदेश्य से 60 सिलाई मशीनें प्रदान की गई और बैंक के प्रधान कार्यालय के उद्घाटन के अवसर पर पोजीआई रोहतक को 10 स्ट्रैचर और 10 व्हील चेयर प्रदान की गई।
- बैंक द्वारा कन्या महाविद्यालय कैथल को रु. 130000/-का सोलर पावर सैट प्रदान किया गया।
- बैंक द्वारा ''अन्तयोदय आहार योजना'' अम्बाला के लिए रु. 25000/- का योगदान दिया गया और ''आओ स्कूल चले हम'' योजना के लिए भिवानी में रु. 7000/-का योगदान दिया गया।
- बेंक द्वारा 35 दिव्यांगों को रु. 204710/- के 35 तिपहिया साईकिलें प्रदान की गई।
- क्षेत्रीय कार्यालय रोहतक द्वारा रक्त दान शिविर का आयोजन किया गया जहाँ सर्व हरियाणा ग्रामीण बैंक के कमियों ने भी रक्त दान किया। और 90 युनिट रक्त दान किया गया।
- बैंक ने एम.डी.यू रोहतक में सांस्कृतिक कार्यक्रम जैसे कवि सम्मेलन, सामाजिक क्रियाओं में योगदान किया। इस कार्यक्रम

RTGS, Draft facility, POS, ECS etc. Bank has implemented SMS Alert facility in both Hindi and English language. Bank has implemented e-KYC Account opening facility Bank has provided dual connectivity in more than 95% of branches to provide uninterrupted service to its customers and Bank is committed to bring it up to 100% in near future. Bank has also set up a ATM Customer Care Centre at Gurugram. Implementation of Internet Banking and Mobile Banking is also in process. Bank has planned to provide e-Commerce facility to its customers.

36. CORPORATE SOCIAL RESPONSIBILITES:

The bank is committed to fulfil its Socioeconomic obligations. In order to upbring the well being of the public and to make Sarva Haryana Gramin Bank a progressive, socially responsible bank, the Bank has provided financial assistance under CSR Policy during the year as under:

- Bank has donated 15 fans amounting to Rs. 18000/- to Govt. College, Loharu.
- Bank has provided 44 water cooler cum RO System in Govt. Schools amounting to Rs. 4151400/- two each in every district of Haryana.
- 19 toilets got constructed in Govt. Girls Schools/ College amounting to Rs. 1719224/- to provide toilet facility. (Two units in each)
- Bank has donated 60 sewing machines to poor ladies for their upliftment and 10 Stretchers & 10 wheel chairs were donated to PGI Rohtak on the occasion of inauguration of HO building at Rohtak.
- Solar power set donated by bank to girls college, Kaithal amounting to Rs. 130000/-
- Bank has contributed in ANTYODAYA AAHAR YOJNA, AMBALA amounting to Rs. 25000/- and AAO SCHOOL CHALE HUM YOJNA at Bhiwani for Rs. 7000/-
- Bank has provided 35 trycycles amounting to Rs.204710/- to handicapped persons.
- RO Rohtak has organized blood donation camp where staff of SHGB has also donated blood and 90 units of blood have been collected.
- Bank has contributed in cultural activities like Kavi Sammelan, social activity function at MDU,

में बैंक द्वारा रु. 25000/- का योदान किया गया।

- क्षेत्र के आर्थिक विकास के अतिरिक्त, बैंक सामाजिक विकास के कार्यों यथा स्वास्थ्य शिविरों का आयोजन, किसान गोष्ठियां, स्वयं सहायता समृहों का गठन और ऋण प्रदान करके, किसान क्लबों की बैठकों और ग्रामीणों के सर्वांगीण विकास हेत् गाँवों को अंगीकृत कर क्षेत्र के सामाजिक विकास में योगदान दे रहा है। बैंक की योजना किसान क्लब की अवधारणा को व्यापक रूप से उन्नत करने की है ताकि इन क्लबों का उपयोग सामाजिक इंजीनियरिंग तथा निरक्षरता मिटाने, अज्ञानता, रूढिवादी विचारों, सामाजिक कुरुवियों यथा दहेज, तलाक/नशे की अध्यस्तता के उन्मलन तथा ग्रामीण क्षेत्रों में महिला संशक्तिकरण हेत् किया जा सके।
- बैंक की शाखाओं का अपने अधिकार क्षेत्र में स्थापित नाम है। बैंक का अधिकांश स्टाफ स्वयं गांवों से सम्बंध रखता है, अत: ग्रामीण समुदाय की पूर्ण मनोयोग एवं समर्पित भावना से सेवा कर रहा है।

37. बीमा व्यवसाय -

वैंक जीवन बीमा व्यवसाय करने के लिए पीएनवी मेटलाइफ इंडिया इंग्योरेंस कंपनी लिमिटेड के कॉरपोरेट एवेंट के रूप में काम कर रहा है। विता वर्ष 2016-17 के दौरान, वेंक ने 5 लाख रुपये का बीमा प्रीमियम प्राप्त कर लिया है। वैंक ने जीवन वीमा के नए और नवीकरण कारोबार पर 3.28 लाख रुपये की कमीशन आय अर्जित की है। वित्त वर्ष 2016-17 के दौरान, बैंक ने सामान्य वीमा व्यवसाय के लिए फ्यूचर जनरली इंडिया इंश्योरेंस कंपनी लि. से गठवंधन के द्वारा सामान्य वीमा क्षेत्र में प्रवेश किया है। बैंक ने 295.89 लाख रुपये का वीमा प्रीमियम प्राप्त किया है और सामान्य वीमा कारोबार पर 29.66 लाख रुपये को कमीशन आय अर्जित की है।

ये गठबंधन गैर व्याज आय बढाने के लिए और हमारे वैंक की लाभप्रदता में सुधार के लिए अच्छे अवसर प्रदान कर रहे हैं। यह वैंक को अपने ग्राहकों की वित्तीय सुरक्षा सनिश्चित करने के लिए एक उपकरण भी प्रदान करता है।

38. प्रधान कार्यालय हेतु अपना भवन :

वैंक रोहतक के सैक्टर-3 में स्थित 3650 वर्ग मीटर के अपने प्लाट पर सभी सुविधाओं से ससन्जित प्रधान कार्यालय भवन का निर्माण कर चुका है। भवन में एटीएम प्रशिक्षण केन्द्र, करेंसी चेस्ट, पुस्तकालय, मैस एवं अतिथि गृह इत्यादि सुविधायुक्त हैं।

39. औद्योगिक संबंध :

31-03-2017 को समाप्त हुए वित्तीय वर्ष के दौरान वैंक में उद्योगिक संबंध बने रहे। कर्मचारियों के मनोबल को Rohtak and contributed Rs. 25000/- on this occasion.

- Besides the economic development of the area the Bank is also helping in social-development activities like organising Health Camps, Kisan Gosthies, SHG formation and credit linkage Farmer's Club Meetings and Village adoption for overall development of the villages. The Bank plans to promote the concept of Farmers Club in a big way and to utilize these clubs for social engineering vistas of eradicating the illiteracy, ignorance, orthodox views, social malaise like dowry, divorce / alcohol addiction and promoting women empowerment in rural
- Branches of the Bank have a brand name in their command area as the staff of the Bank is working whole-heartedly with full zeal and dedication in serving the rural masses in particular as the majority of the staff hail from the villages itself.

INSURANCE BUSINESS:

Bank is working as corporate agent of PNB Metlife India Insurance Company Ltd. to do the life insurance business. During the FY 2016-17, Bank has procured insurance premium of Rs. 5 lakh. Bank has earned commission income of Rs. 3.28 lakh on new and renewal business of life insurance

During the FY 2016-17, Bank has entered into Corporate Agency tie up with Future Generali India Insurance Co. Ltd. for General Insurance Business. Bank has procured insurance premium of Rs. 295.89 lakh and earned commission income of Rs. 29.66 lakh on general insurance business.

These tie-ups are providing the good opportunities to augment non interest income and to improve profitability of our Bank. It also provide a tool to the Bank to ensure the financial security of its customers.

OWN BUILDING FOR HEAD OFFICE:

Bank had constructed its own Head Office Building on a plot measuring 3650 Sq. Meter in Sec-3, Rohtak, All facilities like, ATM, Training Centre, Currency Chest, Library, Mess and Guest Gallery etc. are available in Head Office Building.

39. INDUSTRIAL RELATIONS:

Industrial relations in the Bank remained harmonious during the fiscal year ended 31-03-2017. It remained the endeavor of the Bank



वार्षिक रिपोर्ट / ANNUAL REPORT 2016-17

उच्च रखने के लिए बैंक का प्रयास बना रहे। इसके परिणामस्वरूप वैंक के समग्र विकास के लिए उनके परे दिल से योगदान मिला।

40. सचना का अधिकार अधिनियम :

वर्ष के दौरान सूचना का अधिकार अधिनियम 2005 के तहत कुल 138 आवेदन प्राप्त हए। और सभी आवेदनों का अधिनियम के प्रावधानों के तहत निपटारा कर दिया गया।

41. अनुसूचित जाति / अनुसूचित जनजाति कक्ष : भारत सरकार एवं प्रवर्तक वैंक के दिशा-निर्देशों के अनुसार, वैंक ने अनुसूचित जाति/जनजाति के कर्मचारियों की शिकायतों का निवारण करने हेत् प्रधान कार्यालय में एक अनुसुचित जाति/जनजाति कक्ष स्थापित किया है।

42. महिला विकास कक्ष :

महिलाओं में जागरूकता लाने तथा बैंक की विभिन्न ऋण योजनाओं में उनकी भागीदारी बढाने के उद्देश्य से नावार्ड की सहायता से एक महिला विकास कक्ष की स्थापना की गई है। कक्ष महिलाओं के विकास में आवश्यक आर्थिक परिवर्तन लाने के संबंध में उत्प्ररेक भूमिका निभाने का इरादा रखता है।

43 सतर्कता व्यवस्था :

वैंक ने नाबार्ड/प्रवर्तक वैंक के दिशा-निर्देशों के अनुसार बैंक में सतर्कता व्यवस्था के संबंध में प्रशासकीय प्रबन्ध किए हैं।

44. विपणन प्रभाग :

1

वैंक ने नाबार्ड के साथ समन्वय में कारीगरों को बढावा देने के लिए फरवरी 2017 के दौरान फरीदाबाद में सरजकंड क्राफ्ट मेला में सफल भागीदारी की ।

बैंक ने बैंक द्वारा प्रदान किए जाने वाले लाभों के बारे में किसानों को अवगत कराने के लिए और हरियाणा राज्य के किसानों के बीच वित्तीय साक्षरता उत्पन्न करने के लिए एफएमटीटीआई, हिसार में किष दर्शन प्रदर्शनी 2016 में भी भाग लिया है।

बैंक आम जनता तक पहुंच बढ़ाने के लिए और आर्थिक रूप से साक्षर करने के लिए और उन्हें वित्तीय सहायता प्रदान करने के लिए सभी क्षेत्रेय गतिविधायों जैसे कृषि प्रदर्शनियों, मेलों, फूलों की प्रदर्शनियों में भी भाग ले रहा है। बैंक ने राज्य के समग्र विकास के लिए ऋण प्रदान करने के अपने प्रयासों को जारी रखा है। वित्तीय वर्ष के दौरान बैंक ने अपने ऋण पोर्टफोलियो के विविधीकरण पर ध्यान केंद्रित किया है, जिसमें बनियादी ढांचे के विकास और साथ ही खुदरा ऋण खंड पर भी विशेष जोर दिया गया है।

45. बैंकिंग लोकपाल योजना, 2006 : बैंक में बैंकिंग लोकपाल योजना, 2006 लागू है और योजना के अन्तर्गत बैंक के महाप्रबंधक को नोडल अधिकारी के रूप में नामित किया है।

to keep the morale of staff high. This resulted in their whole hearted contribution for overall growth of the Bank.

40. RIGHT TO INFORMATION ACT:

During the year 138 applications have been received under RTI Act. 2005 and all these applications were disposed off as per the provisions of the act.

41. SCHEDULE CASTE/SCHEDULE TRIBE CELL: As per the guidelines of Govt. of India and Sponsor Bank, the Bank has set up a Schedule Caste/Schedule Tribe cell at Head Office to look into the grievances of SC/ST employees.

42. WOMEN DEVELOPMENT CELL:

With a view to ensuring gender sensitization and greater participation of women in various credit schemes of the Bank, a Women Development Cell has been set up with the help of NABARD. The Cell plays a catalystic role in bringing about much needed economic transformation of the women.

43. VIGILANCE SET UP:

The Bank has made administrative arrangements in respect of Vigilance set up in the Bank as per NABARD/Sponsor Bank guidelines.

44. MARKETING DIVISION:

The Bank has made its successful participation at Surajkund Craft Mela at Faridabad during February 2017 in coordination with NABARD to promote the Artisans.

Bank has also participated in Krishi Darshan Expo 2016 at FMTTI, Hisar to make aware the farmers about the benefits being provided by the Bank and also to create financial literacy among the farmers of Haryana State.

The Bank is also participating in all regional activities like Agri. Exhibitions, Melas Flower Shows to maximize its reach to the general public and to financially literate and provide financial assistance to them.

The Bank is continuing its efforts to provide the loans for overall development of the state. During the financial year Bank has focused on diversification of its loan portfolio with special emphasis or infrastructure development as well as retail loan segment.

45. BANKING OMBUDSMAN SCHEME 2006:

The bank has implemented the Banking Ombudsman Scheme 2006 and General Manager has been designated as Nodal Officer under the scheme.



46. बोर्ड की बैठकें :

बाड का बठक ' निर्माण के निर्माण के विकास के तिए विभिन्न सात बार के बठकें की। बोर्ड ने बैंक के विकास के लिए विभिन्न रणनीतियों को समीक्षा को और सुझाव दिया और वैंक के समग्र प्रदर्शन में सुधार के लिए विभिन्न नीतिगत उपायों को अनुमोदित किया।

47. निदेशक मण्डल में परिवर्तन :

पंजाब नेशनल बैंक के उप महाप्रबंधक श्री एस आर अग्रवाल को पंजाब नेशनल बैंक के महाप्रबंधक श्री एसएआर जैदी के स्थान पर नए निदेशक के रूप में नियुक्त किया गया। भारतीय रिजर्व बैंक की महाप्रबंधक श्रीमती रचना दीक्षित को रिजर्व बैंक के महाप्रबंधक श्री आर. एस. अमर के स्थान पर नए निदेशक के रूप में नियुक्त किया गया। पंजाब नेशनल बैंक के उप महाप्रबंधक श्री एस. के. शर्मा को, पंजाब नेशनल बैंक के उप महाप्रबंधक श्री आर. के. सलूजा के स्थान पर नए निदेशक के रूप में नियुक्त किया गया।

बोर्ड ने निवर्तमान िनदेशकों, श्री एसएआर जैदी, श्री आर. एस. अमर और श्री आर.के. सलूजा द्वारा किए गए योगदान को सराहना की।

48. अभिस्वीकृति :

निदेशक मण्डल भारत सरकार, भारतीय रिजर्व वैंक, नावार्ड, पंजाब नैशनल बैंक, हरियाणा सरकार, जिला प्रशासन एवं अंकेंक्षकों द्वारा दिए गए बहुमूल्य दिशा-निर्देश, सहायता एवं सहयोग के प्रति गहन आभार प्रकट करता है। निदेशक मण्डल बैंक के सभी ग्राहकों एवं हितेषियों का उनके अट्ट विश्वास तथा लगातार संरक्षण के लिए हार्दिक स्थ्यवाद करते हुए हर्ष का अनुमव करता है। निदेशक मण्डल बैंक के सभी स्टाफ सदस्यों का भी उनके कड़े परिश्रम व समर्पित भाव से काम करने के लिए स्थ्यवाद करता है, जिनके कारण बैंक अपनी सर्वांगीण उपलब्धियाँ प्राप्त करने व बहुजन विशेषतया ग्रामीण बहुजनों का विश्वास जीतने में कामधाव हो पाया।

> कृते तथा निदेशक मण्डल की ओर से

स्थान : रोहतक दिनांक : 03.06.2017

(डॉ. एम.पी. सिंह) अध्यक्ष 46. BOARD MEETINGS :

The Board of Directors conducted seven meetings during the calendar year 2016. The Board reviewed and suggested various strategies for development of the Bank and approved various policy measures to improve the Bank's overall performance.

CHANGES ON THE BOARD OF DIRECTORS:
Shri S. R. Agarwal, Deputy General Manager,
Punjab National Bank was appointed as new
Director in place of Shri SAR Zaidi, General
Manager, Punjab National Bank. Smt. Rachna
Dikshit, General Manager, Reserve Bank of India
was appointed as new Director in place of Shri
R.S. Amar, General Manager, Reserve Bank of
India. Shri S. K. Sharma, Deputy General
Manager, Punjab National Bank was appointed
as new Director in place of Shri R.K. Saluja,
Deputy General Manager, Punjab National
Bank.

The Board highly appreciated the contribution made by outgoing directors, Shri SAR Zaidi, Shri R.S. Amar and Shri R.K. Saluja.

48. ACKNOWLEDGEMENT

The Board of Directors expresses its deep sense of gratitude to the Government of India, Reserve Bank of India, NABARD, Punjab National Bank, Government of Haryana, District Administration and Auditors for their valuable directions, support and co-operation at all times. The Board feels pleasure in expressing sincere thanks to Bank's Customers and all well wishers for their over whelming trust and continued patronage to the Bank.

The Board also extends its thanks and appreciation to all the staff members for their hardwork and dedication which led the Bank to make all round achievements as well as winning the confidence of masses particularly rural masses.

For and on behalf of Board of Directors

Place : Rohtak Date : 03.06.2017

(Dr. M.P. Singh) Chairman

वार्षिक रिपोर्ट / ANNUAL REPORT 2016-17



2876/5, Ilnd Floor, Chuna Mandi, Pahar Ganj, New Delhi-110055 **2** 011-23561232

E-mail: jainkuchhal@rediffmail.com

AUDITORS' REPORT लेखा परीक्षकों का प्रतिवेदन

To

The Shareholders

Report on the Financial Statements

1. We have audited the accompanying financial statements of Sarva Haryana Gramin Bank, Rohtak as at 31st March, 2017, which comprise the Balance Sheet as at March 31, 2017 and Profit and Loss Account for the year then ended, and a summary of significant accounting policies and other explanatory information. Incorporated in these financial statements are the returns of 23 branches audited by us and 506 branches audited by branch auditors. The branches audited by us and those audited by other auditors have been selected by the Bank in accordance with the guidelines issued to the Bank by the NABARD. Also incorporated in the Balance Sheet and the Statement of Profit and Loss are the returns from 101 branches which have not been subjected to audit.

Management's Responsibility for the Financial Statements

Management is responsible for the preparation of these financial statements in accordance with the Banking Laws of India. This responsibility includes the design, implementation and maintenance of internal control relevant to the preparation of the financial statements that are free from material misstatement, whether due to fraud or error.

Auditor's Responsibility

- 3. Our responsibility is to express an opinion on these financial statements based on our audit. We conducted our audit in accordance with the Standards on Auditing issued by the Institute of Chartered Accountants of India. Those Standards require that we comply with ethical requirements and plan and perform the audit to obtain reasonable assurance about whether the financial statements are free from material misstatement.
- 4. An audit involves performing procedures to obtain audit evidence about the amounts and disclosures in the financial statements. The procedures selected depend on the auditor's judgment, including the assessment of the risks of material misstatement of the financial statements, whether due to fraud or error. In making those risk assessments, the auditor considers internal control relevant to the Company's preparation and fair presentation of the financial statements in order to design audit procedures that are appropriate in the circumstances. An audit also includes evaluating the appropriateness of accounting policies used and the reasonableness of the accounting estimates made by management, as well as evaluating the overall presentation of the financial statements.

Contd....2

26

JAIN & KUCHHAL

2876/5, Ilnd Floor, Chuna Mandi, Pahar Ganj, New Delhi-110055

E-mail: jainkuchhal@rediffmail.com

Chartered Accountants

 We believe that the audit evidence we have obtained is sufficient and appropriate to provide a basis for our audit opinion.

Opinion

- In our opinion, as shown by books of bank, and to the best of our information and according to the explanations given to us:
 - (i) the Balance Sheet, read with the notes thereon is a full and fair Balance Sheet containing all the necessary particulars, is properly drawn up so as to exhibit a true and fair view of state of affairs of the Bank as at 31st March 2017 in conformity with accounting principles generally accepted in India;
 - (ii) the Profit and Loss Account, read with the notes thereon shows a true balance of profit, in conformity with accounting principles generally accepted in India, for the year covered by the account.

Report on other Legal and Regulatory Requirements

- The Balance Sheet and the Profit and Loss Account have been drawn up in Forms "A" and "B" respectively of the Third Schedule to the Banking Regulation Act, 1949.
- Subject to the limitations of the audit indicated in paragraph 1 to 5 above and as required by the Regional Rural Banks Act, 1976, and subject also to the limitations of disclosure required therein, we report that:
 - (a) We have obtained all the information and explanations which to the best of our knowledge and belief, were necessary for the purposes of our audit and have found them to be satisfactory.
 - (b) The transactions of the Bank, which have come to our notice have been within the powers of the Bank.
 - (c) The returns received from the offices and branches of the Bank have been found adequate for the purposes of our audit.
- In our opinion, the Balance Sheet and Profit and Loss Account comply with the applicable accounting standards.

For M/s Jain & Kuchhal Chartered Accountants

Rohtak May 08, 2017 CA Sanjeev Kuchhal, Partner (F.C.A., Membership No.087377) (Firm Regn. No.08783N)



वार्षिक रिपोर्ट / ANNUAL REPORT 2016-17

SARVA HARYANA GRAMIN BANK

HO: ROHTAK

फार्म-ए / FORM - A

तुलन पत्र 31.3.2017 को / BALANCE SHEET AS ON 31-3-2017

(रुपये/Rupees)

पूंजी तथा देयतायें Capital and Liabilities	अनुसूची SCHEDULE	As on 31.03.2017 चालू वर्ष/Current Year	As on 31.03.2016 गत वर्ष/PreviousYear
पंजी / Capital	1	462,756,360	462,756,360
प्रारक्षित निधि तथा अधिशेष / Reserves & Surplus	2	15,398,910,820	14,378,870,211
जमा राशियां / Deposits	3	120,305,025,736	101,236,946,897
उधार / Borrowings	4	8,474,973,298	13,115,246,673
अन्य देयताएं व प्रावधान/Other Liabilities & Provisions	5	865,928,156	1,082,115,679
योग / TOTAL		145,507,594,370	130,275,935,820
आस्तियां / ASSETS		ant no Browson ton	THE RESIDENCE OF ST
नकदी तथा भारतीय रिजर्व बैंक के पास जमा शेष	6	5,375,221,519	4,287,366,095
Cash & balances with Reserve Bank of India			Mary Courses Statement
अन्य बैंकों के पास जमा शेष तथा मांग एवं अल्प सूचना पर प्राप्य ग्रशि	7	17,761,158,607	25,485,614,522
Balance with Banks & Money at Call & Short Notice			00 757 047 402
निवेश / Investments	8	43,049,822,523	28,757,017,403
अग्रिम / Advances	9	74,323,449,948	67,774,910,445
अचल आस्तियां / Fixed Assets	10	675,880,017	542,187,004
अन्य आस्तियां / Other Assets	11	4,322,061,756	3,428,840,351
योग / Total		145,507,594,370	130,275,935,820
आकस्मिक देयताएं / Contingent Liabilities	12	282,831,003	170,398,389
वसुली के लिए बिल (समानान्तर मर्दें)/Bills for Collection (Contra	tems)	468,488,120	358,152,090

एस,आर, सिंह/S.R. Singh महाप्रबन्धक/General Manager

एस.आर. अग्रवाल/S.R. Agarwal निदेशक/Director एस.के. शर्मा / S.K. Sharma निदेशक / Director अध्यक्ष/Chairman श्रीमती रचना दीक्षित/ Smt. Rachna Dikshit निदेशक/Director

डॉ॰ एम.पी. सिंह / Dr. M.P. Singh

किरण लेखा वालिया /Kiran Lekha Walia निदेशक/Director

स्थान : रोहतक PLACE:ROHTAK दिनांक : 08 मई, 2017 DATE:May 08, 2017 कृते मैं॰ जैन एण्ड कुच्छल / For M/s Jain & Kuchhal सनदी लेखाकार / Chartered Accountants (फर्म रजि. नं. 08783 एन / Firm Regn. No. 08783 N)

सीए संजीव कुच्छल, साझेदार / CA Sanjeev Kuchhal, Partner (एफसीए, एम.नं. 087377)/(FCA, M.No. 087377)



फार्म-बी / FORM - B

31.03.2017 को समाप्त अवधि का लाभ-हानि खाता/ PROFIT & LOSS ACCOUNT FOR THE PERIOD ENDED 31.03.2017 (रूपये/Rupees)

	PROFIT & LOSS ACCOUNT	अनुसूची	Year Ended 31.03.2017	Year Ended 31.03.2010 गत वर्ष/PreviousYea
विव	रण	SCHEDULE	चालू वर्ष/Current Year	- III 4471 TOTTOGGTCG
	rticulars	001122		
a			11,518,180,569	11,413,321,075
	आय / INCOME	13	934,346,704	397,162,024
	अर्जित ब्याज / Interest earned	14	12,452,527,273	11,810,483,099
	अन्य आय / Other Income		12,452,527,270	A Detroit Of the
	योग / TOTAL		04 042 962	6,671,720,044
2	व्यय / EXPENDITURE	15	6,734,643,862	2,649,600,108
	न्यर्च किया गया ब्याज / Interest expended	16	2,856,557,187	953,663,266
	C / Operating Expenses		1,329,799,689	10,274,983,418
	परिचालन व्यय / Operating Exposition & Contingencies प्रावधान व आकस्मिकताएँ/Provision & Contingencies		10,921,000,738	10,214,300,410
	TOTAL		Melyer has admired	1,535,499,68
3		Tay	1,531,526,535	523,149,149
'		mo Tav	511,485,926	
			1,020,040,609	1,012,350,53
	ना गणनात तमें का शद्ध लाभ/Net Profit for the your	Tel lax		
			The same of the sa	pur me true top offere
	Add/Less: Profit/ (Loss) brought forward		and the Theorem	W. Staure Co. Layerer
	नामगोजन के लिए उपलब्ध लाभ /		1,020,040,609	1,012,350,532
	Profit available for Appropriation			
	Appropriations			
	िक्तित्व को अंतरण / Iransferred to .		255,010,152	253,087,633
	साविधिक प्रारक्षित निधियां / Statutory Reserve		200,010,	8,095,000
	· a — first Canital Reserve			
	व्यक्तियम् के अनुसार विशेष प्राराकार ।		14,000,000	14,000,000
			751,030,457	736,271,510
		S	751,050,407	896,389
	राजस्व व अन्य निर्धियो / Revenue a one / Reve	n Reserve	1,020,040,609	1,012,350,532
	योग / TOTAL		1,020,040,003	(B. 100 100 100 100 100 100 100 100 100 10
	414 / TOTAL		переп	21.88
	Dor Share (Rs.)		22.04	21.00
	प्रति शेयर आय/ Earning Per Share (Rs.)	f the Accounts		
	- O-badulos 1 to 16 form an integral part of	Life Accounts		

The Schedules 1 to 16 form an integral part of the Accounts.

एस,आर, सिंह/S.R. Singh महाप्रबन्धक / General Manager

एस,आर, अग्रवाल/S.R. Agarwal निदेशक/Director

एस.के. शर्मा / S.K. Sharma निदेशक/Director

अध्यक्ष/Chairman श्रीमती रचना दीक्षित / Smt. Rachna Dikshit निदेशक/Director

डॉ॰ एम.पी. सिंह / Dr. M.P. Singh

किरण लेखा वालिया /Kiran Lekha Walia निदेशक/Director

स्थान : रोहतक PLACE: ROHTAK दिनांक : 08 मई, 2017 DATE: May 08, 2017

कृते मै॰ जैन एण्ड कुच्छल / For M/s Jain & Kuchhal सनदी लेखाकार / Chartered Accountants (फर्म रजि, नं, 08783 एन / Firm Regn. No. 08783 N)

सीए संजीव कुच्छल, साझेदार / CA Sanjeev Kuchhal, Partner (एफसीए, एम.नं. 087377)/(FCA, M.No. 087377)



1

वार्षिक रिपोर्ट / ANNUAL REPORT 2016-17

अनुसूची 1 - पंजी SCHEDULE 1 - CAPITAL

(रुपये/Rupees)

As on 31.03.2016 As on 31.03.2017 विवरण गत वर्ष /Previous Year चाल वर्ष/Current Year **Particulars** प्राधिकत पूंजी (10 रु. प्रत्येक के 2,000,000,000 शेयर) 2,000,000,000 Authorised Capital (2,000,000,000 Shares of Rs. 10/- each) 2.000.000.000 जारी. अभिदत्त तथा आमन्त्रित पंजी (10 रु. प्रत्येक के 46,275,636 शेयर) 462,756,360 462,756,360 Issued, Subscribed & Called -up Capital (46,275,636 Shares of Rs.10/- each)

अनुसूची 2 - प्रारक्षित निधियां तथा अधिशेष SCHEDULE 2 - RESERVES & SURPLUS

विवरण	As on 31.03.2017 चालू वर्ष/Current Year	As on 31.03.2016 गत वर्ष/PreviousYear
Particulars 1. सांविधिक प्रारक्षित निधियां/STATUTORY RESERVE i) प्रारम्भिक शेष / Opening Balance ii) वर्ष के दौरान वृद्धि / Addition during the Year iii) वर्ष के दौरान कटौती / Deduction during the Year iv) शेष / Balance	3,765,251,377 255,010,152 - 4,020,261,529	3,512,163,744 253,087,633 — 3,765,251,377
2 पूँजीगत प्रारक्षित निधियां/CAPITAL RESERVES i) प्रारम्भिक शेष Opening Balance ii) वर्ष के दौरान वृद्धि Addition during the Year iii) शेष Balance	31,596,798 — ——————————————————————————————————	23,501,798 8,095,000 31,596,798
Special Reserve under Sec. 36(1)(viii) of income lax No. i) प्रारम्भिक शेष / Opening Balance ii) वर्ष के दौरान वृद्धि / Addition during the Year	124,200,000 14,000,000 138,200,000	110,200,000 14,000,000 124,200,000
iii) शेष / Balance 4. राजस्व और अन्य प्रारक्षित निधियां / REVENUE AND OTHE अन्य मुक्त प्रारक्षित निधियां / OTHER FREE RESERVES i) प्रारम्भिक शेष / Opening Balance ii) वर्ष के दौरान वृद्धि / Addition during the Year iii) शेष / Balance	10,445,581,473 751,030,457 11,196,611,930	9,709,309,964 736,271,509 10,445,581,473

	ार्षिक रिपोर्ट / ANNUAL R	REPORT 2016-17
वेवरण	As on 31.03.2017 আলু বর্গ/Current Year	As on 31.03.2016 गत वर्ष/PreviousYear
Particulars		
निवेश न्यूनाधिक्य प्रारक्षित निधि/		
INVESTMENT FLUCTUATION RESERVE	12,240,563	11,344,174
i) प्रारम्भिक शेष / Opening Balance	Entro years 2000 Cutt. WW.	896,389
ii) वर्ष के दौरान वृद्धि / Addition during the Year	12,240,563	12,240,563
iii) शेष / Balance	C18/8 - 04/0/21/2	AL IP FINE 5 (U)
लाभ हानि खाता / PROFIT & LOSS A/C	Called sup Capital	Assess Supported &
i) प्रारम्भिक शेष / Opening Balance	751,030,457	736,271,509
ii) वर्ष के दौरान वृद्धि / Addition during the Year	751,000,401	
iii) प्रावधानों से अन्तरण / Transfer from Provisions	751,030,457	736,271,509
iv) प्रारक्षित निधियों को अन्तरण / Transfer to Reserves	751,030,437	700,271,000
लाभ-हानि खाते में शेष/Balance in Profit and Loss Account		14,378,870,211
योग / TOTAL	15,398,910,820	14,378,870,211
अनुसूची 3 - जमा : SCHEDULE 3 - DE	POSITS As on 31.03.2017	(रुपये/Rupees As on 31.03.2016
Particulars	चालू वर्ष∕Current Year	गत वर्ष∕PreviousYear
1 मांग जमा राशियां / DEMAND DEPOSITS		
i) बैंकों से / From Banks	PERIODE RESERVE	न्त्रितार गार्का -
ii) अन्यों से / From Others	1,967,266,835	1,459,768,911
2 बचत खाता जमा राशियां / SAVINGS BANK DEPOSITS	66,498,567,618	51,261,893,102
3 सार्विध जमा राशियां / TERM DEPOSITS		
i) बैंकों से / From Banks	1,876,968,733	3,141,777,714
ii) अन्यों से / From Others	49,962,222,550	45,373,507,170
योग / TOTAL (1+2+3)	120,305,025,736	101,236,946,897
1) भारत में स्थित शाखाओं में जमा राशियां	of ore growth rediche. \ To	K FOR SETE SE
Deposits of Branches in India	120,305,025,736	101,236,946,897
2) भारत से बाहर स्थित शाखाओं में जमा राशियां	TRY THE PLANT OF THE PARTY	10 1 1 1 1 1 1 1 1 1 1 1 1 1 1 1 1 1 1
Deposits of Branches outside India	A SERVICE LIBERTY OF THE PARTY OF	SECTION SECTIONS
योग / TOTAL	120 205 025 722	404 000 040 00
	120,305,025,736	101,236,946,897



अनुसूची ४ - उधार SCHEDULE 4 - BORROWINGS

(रुपये/Rupees)

विवरण Particulars	As on 31.03.2017 আলু বৰ্ष/Current Year	As on 31.03.2016 गत वर्षः/PreviousYear
1. भारत में उधार / BORROWINGS IN INDIA		
i) भारतीय रिजर्व बैंक / Reserve Bank of India	artes maranas en Santa	
ii) अन्य बैंक / Other Banks	1,397,024,692	2,943,395,378
iii) अन्य संस्थाएं / Other Institutions	7,077,948,606	10,171,851,295
2. भारत से बाहर उधार/BORROWING FROM OUTSIDE INDIA	ed the Country by the large	PRINCE OF L
योग / TOTAL	8,474,973,298	13,115,246,673

अनुसूची 5 - अन्य देयताएं तथा प्रावधान SCHEDULE 5 – OTHER LIABILITIES AND PROVISIONS

	रण rticulars	As on 31.03.2017 चालू वर्ष / Current Year	As on 31.03.2016 गत वर्षः/PreviousYear
1	देय बिल / Bills Payable	194,142,176	178,176,030
2	अन्तर-कार्यालय समायोजन (शुद्ध)/Inter Office Adjustments (Net)	10,025,251	10,030,998
3	प्रोदभूत व्याज / Interest Accrued	39,723,877	221,752,864
4	अन्य (प्रावधानों सहित)/Others (Including Provisions)	622,036,852	672,155,787
	योग / Total	865,928,156	1,082,115,679

अनुसूची 6 - नकदी तथा भारतीय रिजर्व बैंक के पास जमा शेष SCHEDULE 6 – CASH AND BALANCE WITH RESERVE BANK OF INDIA

विवरण Particulars		As on 31.03.2017 चालू वर्ष/Current Year	As on 31.03.2016 गत वर्षः/PreviousYear
1	नकदी / Cash in Hand	542,208,302	451,930,051
2	भारतीय रिजर्व र्वेंक के पास शेष/Balance with Reserve Bank of India		
	चालू खातों में / In Current Accounts	4,833,013,217	3,835,436,044
	योग / Total	5,375,221,519	4,287,366,095





अनुसूची ७ - अन्य बैंकों के पास जमा शेष तथा मांग एवं अल्प सूचना पर प्राप्य राशि SCHEDULE ७ - BALANCES WITH BANKS & MONEY AT CALL & SHORT NOTICES (रुपये/Rupees)

SCHEDULE 7 - BALLANS	As on 31.03.2017 আলু বৰ্ष/Current Year	As on 31.03.2016 गत वर्ष/PreviousYear
विवरण Particulars	ONTAL BOVENCI PROB	
 भारत में / IN INDIA वैंकों के पास जमा शेष / Balance with Banks: बाल् खातों में / In Current Accounts अन्य खातों में / In Other Deposit Accounts मांग एव अल्प सूचना पर प्राप्य ग्रिश/Money at Call & Short Notices कैंकों के पास / with Banks अन्य संस्याओं के पास / with Other Institutions 	174,403,079 17,586,755,528 — — — — — —	339,311,663 25,146,302,859
योग / Total 2 भारत के बाहर / OUTSIDE INDIA कल योग / Grand Total	17,761,158,607	25,485,614,522

अनुसूची 8 - निवेश SCHEDULE 8 - INVESTMENT

विवरण	As on 31.03.2017 As on 31.03.2016 चालू वर्षं/Current Year गत वर्षं/PreviousYear	
Particulars		
भारत में निवेश / INVESTMENTS IN INDIA 1. सरकारी प्रतिभृतियां / Government Securities	30,402,754,021	21,138,496,181
अन्य अनुमोदित प्रतिभृतियां/Other Approved Securities ऋणपत्र और बांड/Debentures and Bonds	6,364,507,015	2,867,830,490
4. इक्विटी शेयर/Equity Shares	1,495,987	2,574,232
 सहायक संस्थाएं तथा/या संयुक्त उपक्रम / Subsidiaries and/or Joint Ventures 	<u> </u>	
6. अन्य / Others	6,281,065,500	4,748,116,500
योग / TOTAL	43,049,822,523	28,757,017,403
	The state of the s	



वार्षिक रिपोर्ट / ANNUAL REPORT 2016-17

अनुसूची 9 - अग्रिम SCHEDULE 9 - ADVANCES

(रुपये/Rupees)

धिवरण Particulars	AS ON 31.03.2017 चालू वर्ष /Current Year	AS ON 31.03.2016 गत वर्ष ∕Previous Year
A) i) खरीदे व भुनाए गए बिल/Bills Purchased & Discounted ii) नकदी साख, अधिविकर्ष तथा मांग पर देव ऋण	- 167	
Cash credit, Overdraft & Loans repayable on Demand jij) मियादी ऋण / Term Loan	55,806,251,776 18,517,198,171	42,508,649,535 25,266,260,910
योग / TOTAL	74,323,449,948	67,774,910,445
B) i) मूर्त आस्तियों द्वारा प्रतिभृत/Secured by tangible assets ii) बैंक/सरकार की गारंटी द्वारा संरक्षित/	70,270,312,948	63,269,954,195
Covered by Bank/Govt. Guarantees	89,388,000 3,963,749,000	96,674,250 4,408,282,000
योग / TOTAL	74,323,449,948	67,774,910,445
C) भारत में अग्निम / ADVANCES IN INDIA i) प्राथमिकता क्षेत्र / Priority Sector ii) सार्वजनिक क्षेत्र / Public Sector iii) बैंक / Banks	68,634,785,648 — —	54,477,821,445 — —
iv) अन्य / Others	5,688,664,300	13,297,089,000
	, estimate est	THE RESERVED OF
योग / TOTAL	74,323,449,948	67,774,910,445

300	Cult.	
	A CELO	ુ
-		

अनुसूची 10 - SCHEDULE 10 -	अचल आस्तिया FIXED ASSETS	(रुपये/Rupees
SCHEDULE 10 -	AS ON 31.03.2017 चालू वर्ष /Current Year	AS ON 31.03.2016 गत वर्ष /Previous Year
विवरण Particulars	dict	
भूमि एवं भवन / Land and Building (i) पिछले वर्ष को 31 मार्च को लागत पर at Cost as on 31st March of the preceeding year	86,665,750 157,614,805	86,665,750
(ii) वर्ष के दौरान वृद्धि / Addition during the Year (iii) वर्ष के दौरान कटौतियां / Deduction during the Year (iv) अब तक मूल्य हास/Depreciation to Date	(23,763,078)	(21,888,034) 101,678,181
(v) प्रगति पर कार्य / Work in progress	220,517,477	166,455,897
योग / TOTAL (A) अन्य अचल आस्तियां (फर्नीचर और फिक्सचर सहित) Other Fixed Assets (Including Furniture & Fixture)	CHES MOVED IN COLUMN	erfic un structura.
(i) पिछले वर्ष की 31 मार्च की लागत पर At Cost as on 31st March of the preceeding year	895,852,985	834,678,521 73,839,127
(ii) वर्ष के दौरान वृद्धि / Addition during the Year	163,387,151 (29,130,298)	(12,664,663)
(iii) वर्ष के दौरान कटौतियां / Deduction during the Year	1,030,109,838	895,852,985
अब तक मूल्यहास / Depreciation to Date	(574,747,298)	(520,121,878)
योग / TOTAL (B)	455,362,540	375,731,107
कुल योग / GRAND TOTAL	675,880,017	542,187,004

अनुसूची 11 - अन्य आस्तियां SCHEDULE 11 - OTHER ASSETS

_			
Part	iculars	AS ON 31.03.2017 चालू वर्ष /Current Year	AS ON 31.03.2016 गत वर्ष /Previous Year
	अन्तर कार्वालय समायोजन / Inter Office Adjustments		Week Book Of Control
3	प्रोद्मृत ब्याव / Interest Accrued अग्रिम प्रदत्त कर / स्त्रोत पर काटा गया कर	2,247,749,540	2,106,519,448
	Tax Paid in advance / Tax deducted at Source (TDS) लेखन सामग्री तथा स्टाम / Stationery and Stamps	192,489,999	185,499,995
5	दावों के निपदान में अर्जित की गई के क्षेत्रक रूट .	20,605,278	20,197,762
6	Non-Banking assets acquired in Satisfaction of Claim স্থান / Others	80,000	62,000
	योग / TOTAL	1,861,136,939	1,116,561,146
		4,322,061,756	3,428,840,351



1

वार्षिक रिपोर्ट / ANNUAL REPORT 2016-17

अनुसूची 12 - आकस्मिक देयताएं SCHEDULE 12 - CONTINGENT LIABILITIES

(रुपये/Rupees)

वेवरण Particulars		ON 31.03.2017 वर्ष /Current Year	AS ON 31.03.2016 गत वर्ष /Previous Year
1 बैंक के विरुद्ध दावे जिन्हें ऋण वे			
Claims against the bank not a			acceptable and and an artist of the
अांशिक अदा किये गये निवेश के लिए दे	ताएं/Liabilities for partly paid investme	nts —	
3 बकाया वायदा विनिमय संविदा के	संबंध में देयताएं /		-
Liabilities on account of outsta	anding forward exchange contracts	3	
4 ग्राहकों की ओर से दी गई गार्रोटेयां/Guara	ntees given on behalf of constituents.		
a) भारत में / In India		178,576,850	170,398,389
b) भारत से बाहर / Outside India			
5 स्वीकृतियां, पृष्ठांकन तथा अन्य द	यित्व /		
Acceptances, endorsements a	and other obligations		
6 अन्य मदें जिनके लिए बैंक आकर्ति	मक रूप से जिम्मेदार है।		
Other items for which the ban		104,254,153	
योग / TOTAL		282,831,003	170,398,389

अनुसूची 13 - अर्जित व्याज SCHEDULE 13 - INTEREST EARNED

(रुपये/Rupees)

विवरण Particulars		Year Ended 31.03.2017 बालू वर्ष /Current Year	
1	अग्रिम/विलों पर व्याज/बट्टा/Interest /Discount on Advances/Bills	7,127,482,895	6,575,636,574
2	निवेशों पर आय/Income on Investments	2,650,624,912	1,858,000,049
3	भारतीय रिजर्व बैंक के पास जमा शेष तथा अन्य अन्तर बैंक निधियों पर ब्या	ৰ	
	Interest on Balances with Reserve Bank of India & other Inter Bank Funds	1,740,072,762	2,979,684,452
4	अन्य / Others		
	योग / Total	11,518,180,569	11,413,321,075





अनुसूची 14 - अन्य आय SCHEDULE 14 - OTHER INCOME

(रुपये/Rupees)

विव	वरण	ar Ended 31.03.2017 चालू वर्ष /Current Year	Year Ended 31.03.2016 गत वर्ष ∕Previous Yea
Pa	rticulars	चालू वर रच्याचार र	- And the State William
1 2	कमीशन, विनिमय तथा दलाली / Commission, Exchange & Brokerage निवेशों की बिक्री से लाम/Profit on sale of investment घटा : निवेशों की बिक्री से हानि/Less: Loss on sale of investmen		44,413,500 71,250,247 —
3	निवेशों के पुनर्मृल्यांकन से लाम/Profit on revaluation of investmen घटा : निवेशों के पुनर्मृल्यांकन से हानि/Less: Loss on revaluation of inves	nts — tments —	meterial in the second
4	भूमि,भवन तथा अन्य आस्तियों की बिक्री से लाभ / Profit on sale of land, building and other assets घटा : भूमि, भवन तथा अन्य आस्तियों की बिक्री से हानि	1,750,764	739,203
5	Less:Loss on sale of land, building and other assets विनिषय सौदों पर लाभ / Profit on Exchange Transaction	(921,965)	(132,252)
3	घटा : विनिमय सौदों पर हानि/Less Loss on Exchange Trans भारत/विदेश में सहायक संस्थाओं व/अथवा संयुक्त उद्यमों से लाभांश आदि वे		JAMES TO THE
	Income earned by way of dividends etc. from and/or Joint Ventures abroad/in India	S Mg in ta	SOMEON PIECE SERVICE
3	विविध आय / Miscellaneous Income पिछले वर्ष का समायोजन / Previous Year Adjustment	662,633,835	280,891,326
	योग / TOTAL	934,346,704	397,162,024

अनुसूची 15 - खर्च किया गया ब्याज SCHEDULE 15 - INTEREST EXPENDED

विवरण Particulars	Year Ended 31.03.2017 चालृ वर्ष /Current Year	Year Ended 31.03.2016 गत वर्ष ∕Previous Year
 जमा राशियों पर ब्याज / Interest on deposits भारतीय रिजर्व बैंक/नाबार्ड/अन्तर बैंक उधारों पर ब्याज / 	6,249,606,480	5,701,811,712
Interest on Reserve Bank of India/NABARD/ Inter Bank Borrowings	485,037,382	969,908,332
3 अन्य / Others		
योग / Total	6,734,643,862	6,671,720,044



1

वार्षिक रिपोर्ट / ANNUAL REPORT 2016-17

अनुसूची 16 - परिचालन व्यय SCHEDULE 16 - OPERATING EXPENSES

(रुपये/Rupees)

विवरण Particulars		Year Ended 31.03.2017	Year Ended 31.03.2016
		चालू वर्ष /Current Year	गत वर्ष ∕Previous Yea
1	कर्मचारियों को भुगतान तथा उनके लिए प्रावधान /		
riic	Payments to and provisions for employees	2,012,178,584	1,917,997,280
2	किराया, कर तथा बिजली / Rents, taxes and lighting	150,706,283	132,124,871
3	मुद्रण तथा लेखन सामग्री / Printing and Stationery	44,732,815	26,181,718
4	विज्ञापन तथा प्रचार / Advertisement and publicity	4,120,342	4,225,023
5	बैंक की सम्पत्ति पर मूल्य ह्वास / Depreciation on bank's property	84,158,765	83,031,042
6	निदेशकों की फीस, भत्ते तथा व्यय/		
	Directors' fees, allowances and expenses	41,000	25,950
7	लेखा-परीक्षकों का शुल्क तथा व्यय (शाखा लेखा परीक्षकों सहित) Auditors fees and expenses(including branch auditors)	4,025,888	4,629,977
8	विधि प्रभार / Law Charges	10,828,447	13,414,866
9	डाक, तार व दूरभाष आदि / Postage, telegrams, telephone e	etc. 63,520,689	61,446,524
10	मरम्मत तथा रखरखाव / Repairs and maintenance	17,669,106	10,133,065
11	बीमा / Insurance	121,742,465	102,515,264
12	अन्य व्यय / Other expenditure	342,832,803	293,874,528
13	जमीन, भवन एवं अन्य आस्तियों की बिक्री पर हानि / Loss on sale of land, building and other assets घटा-जमीन, भवन एवं अन्य आस्तियों की बिक्री पर लाभ /	arcalista) et l'etres. Le figure en enemb — Le figure en enemb	grammi jakini m mojeni mitra ish — manjeni mu tiliku
	Less-Profit on sale of land, building and other assets	make by the -	acido for respirito —
14	प्रतिभृतियों की बिक्री से हानि / Loss on sale of securities	हे का उन्हें, तर <u>प्र</u> ा इस्तार पा और के प्रपत्ती में हुई क्या क्षीतार	
	योग / TOTAL	2,856,557,187	2,649,600,108

SCHEDULE 17 - Significant Accounting Policies

- 1. लेखे तैयार करने का आधार एवं लेखांकन पद्धति :
- 1.1 वित्तीय विवरण-पत्र ऐतिहासिक लागत के आधार पर तैयार किए गए हैं तथा ये साविधिक प्रावधानों, भारतीय रिजर्व वैंक/नाबार्ड द्वारा निर्धारित विनियामक मानदण्डों व भारत में वैंकिंग उद्योग में प्रचलित मौज़दा प्रथाओं के अनुरुप हैं।
- 1.2 लेखे उपचित धारणा के साथ निरंतर कारोबार के आधार पर तथा अन्यथा उल्लिखित को छोडकर लेखांकन नीतियों तथा सुसंगत अनुपालित प्रथाओं के अनुसार तैयार किये गये हैं।

2. निवेश :

- 2-1 बैंक द्वारा सभी निवेश बैंक की निवेश नीति के अनुरूप किए गए हैं। बैंक के निवेश संविभाग में एस.एल.आर. प्रतिभृतियाँ और गैर-एस.एल.आर. प्रतिभृतियाँ सम्मिलित हैं। तलन-पत्र में निवेश का वर्गीकरण छ: श्रेणियों में किया गया है, जैसा कि बैंककारी विनियमन अधिनियम, 1949 की तृतीय अनुसूची के फामं-ए में निर्धारित है।
- 2.2 भारतीय रिजर्व बैंक द्वारा अपने परिपत्र सं RBI/2013-14/434, RPCD.CO.RRB.BC. No. 74/03.05.33/2013-14 दिनांक 7 जनवरी, 2014 के द्वारा क्षेत्रीय ग्रामीण वैंकों को दिनांक 01.04.2014 से सरकारी प्रतिभृतियों के संदर्भ में 'मार्क ट मार्केट' नियमों को लागु करने का निर्देश दिया गया है। तदनुसार, परा निवंश पोर्टफोलियों तीन श्रेणियों यथा 'परिपक्वता तक रखी गई', 'विक्रय हेत् उपलब्ध' तथा 'टेडिंग हेत् रखी गई' में वर्गीकृत किया जाता है। 'परिपक्वता तक रखी गई' श्रेणी में आने वाले निवेश को 'मार्क ट मार्केट' करने की आवश्यकता नहीं होती तथा इन्हें अर्जन मुल्य पर ही रखा जाता है, यदि इनका अर्जन मुल्य उनके ओंकेत मुल्य से अधिक है, उस स्थिति में प्रीमियम की राशि को परिपक्तता की शेष अवधि के दौरान परिशोधित किया जाता है। परिशोधन राशि अनुसूची-13 अर्जित व्याज : मद-2 निवेशॉ पर आय में कटौती के रूप में दशाई जाती है। प्रतिभृति का बही मुल्य संबंधित लेखा वर्ष के दौरान परिशोधन राशि के समान कम हो जाता है।
 - 'विक्रय हेतु उपलब्ध' तथा 'ट्रेंडिंग हेतु रखी गई' श्रेणियों के अन्तर्गत आने वाले निवेशों को मासिक अन्तराल पर 'मार्क ट मार्केट' किया जाता है।
- 2.3 डिबेंचर और बांड में निवेश का मूल्यांकन बाजार मूल्य पर, यदि उद्भृत हो अन्यथा भारतीय रिजर्व वै'क/ एफआईएमएमडीए के मार्ग निर्देशानुसार उपयुक्त परिपक्कता प्रतिफल के आधार पर किया गया है। इक्किटी शेयरों में निवेश का मूल्यांकन बाजार मूल्य पर तथा म्यूचुअल फण्डों

- 1. BASIS OF PREPARATION AND METHOD OF ACCOUNTING
- 1.1 The financial statements have been prepared on the historical cost basis and are in conformity with the applicable statutory provisions, regulatory norms prescribed by RBI/NABARD and prevailing practices in banking industry in India.
- 1.2 The accounts have been prepared on on-going concern basis with accrual concept and in accordance with the accounting policies and practices consistently followed, unless otherwise stated.

2. INVESTMENTS:

- 2.1 All investments are being made by the Bank as per Investment Policy of the Bank. The investment portfolio of the Bank is comprised of SIR securities and Non-SLR securities. Investments are classified into six categories in the Balance sheet as stipulated in Form A of the Third Schedule to the Banking Regulation Act, 1949.
- 2.2 RRBs have been advised by Reserve Bank of India vide their Circular No.RBI/2013-14/434. RPCD.CO.RRB.BC.No.74/03.05.33/2013-14 dated January 07, 2014 to introduce MTM (Mark to Market) norms in respect of SLR securities w.e.f. April 01, 2014. Accordingly the entire investment portfolio is classified under three categories viz. 'Held to Maturity', 'Available for Sale' and 'Held for Trading'. The investments under 'Held to Maturity' category need not be marked to market and are carried at acquisition cost unless it is more than the face value, in which case the premium is amortised over the period remaining to maturity. The amortised amount is reflected in Schedule 13-Interest earned: Item II-Income on Investments as a deduction. The book value of the security is reduced to the extent of the amount amortised during the relevant accounting period.

The investments under the 'Available for Sale' and 'Held for Trading' categories are marked to market at monthly intervals.

2.3 Investments in Debentures and Bonds are valued at Market Price, if quoted or on appropriate yield to maturity basis as per RBI / FIMMDA guidelines. Investments in Equity Shares are valued at market price and investments in Mutual Funds are valued में निवेश का मुल्यांकन घोषित NAV के अनुसार किया जाता है। किसी एक वर्ग के अन्तर्गत आने वाली निवेशों के शद मल्यहास/मल्यवृद्धि की गणना के लिए उस वर्ग की सभी निवेशों को इकटठा कर लिया जाता है। शुद्ध मल्यहास, यदि कोई है, का प्रावधान किया जाता है तथा शुद्ध मुल्यवद्धि. यदि कोई है, को अनदेखा किया जाता है। किसी एक श्रेणी के लिए आवश्यक शुद्ध मूल्यहास की राशि को किसी अन्य

श्रेणी की मुल्यवृद्धि की राशि से कम नहीं किया जाता है।

अग्रिम :

- भारतीय रिजर्व बैंक द्वारा निर्धारित विवेकपूर्ण मानदण्डों के 3.1 अनसार सभी अग्रिमों को अर्जक व अनर्जक आस्तियों में वर्गीकत किया गया है तथा तद्नुसार प्रावधान किए गए हैं।
- 3.2 अग्रिमों को अनर्जक आस्तियों के लिए प्रावधान तथा अमान्य ब्याज को घटाकर दर्शाया गया है। परन्तु मानक आस्तियों के रूप में वर्गीकत अग्रिमों पर प्रावधान अन्य देयताओं के अन्तर्गत शामिल हैं।

अचल आस्तियाँ :

- (क) अचल आस्तियाँ ऐतिहासिक लागत पर लेखोंकित की गई हैं।
- (ख) अचल आस्तियों पर मुल्य हास के लिए प्रावधान मीशी रेका पटित के असमार निम्न टरों पर किया गया है।

	ताना रवा मन्द्रात के नार्रिया है। । । रव ।	1-11-11 1-11 0.
	विवरण म्	ुल्य हास दर
	भूमि	शून्य
	भवन	02.50%
181	मोटर कार एवं साईकिलें	15.00%
• 101	मशीनरी, विद्युत उपकरण एवं विविध मदें	15.00%
• 210	फर्नीचर व फिक्सचरस - स्टील मदें	5.00%
. ed	फर्नीचर व फिक्सचरस - लकड़ी मदें	10.00%
	कम्प्यूटर एवं संबंधित मदें	33.33%
•	कम्प्यूटर एपलीकेशन साफ्टवेयर अदृश्य सम	नित्त 20.00%
•01	सोलर सिस्टम	80.00%
		to the later of

- (ग) नई आस्तियों पर मल्यहास उस माह से लगाया जाता है जिस माह से वे काम में लाई जाती हैं तथा वर्ष के दौरान आस्तियों की बिकी/डिस्पोजल की स्थिति में मल्यहास नहीं लगाया
- (घ) अचल आस्तियों पर मूल्यहास 'सीधी रेखा पद्धति' के अनुसार लगाया गया है।

राजस्व मान्यता :

5.1 लेखांकन की वाणिज्यिक पद्धति का अनुसरण किया जाता है और जब तक कि अन्यथा उल्लिखित न हो, आय एवं व्यय को सामान्यत: उपचय आधार पर लेखाँकित किया जाता है।

as per their declared NAV. The investment in a particular classification is aggregated for the purpose of arriving at net depreciation/ appreciation of investments under that category. Net depreciation, if any, is provided for and net appreciation if any is ignored. Net depreciation required to be provided for, in any one classification is not reduced on account of net appreciation in any other classification.

वार्षिक रिपोर्ट / ANNUAL REPORT 2016-17

3. ADVANCES:

- 3.1 Advances are classified as performing and nonperforming assets and provisions are made in accordance with prudential norms prescribed by the Reserve Bank of India.
- 3.2 Advances are stated net of provisions and derecognised interest in respect of non-performing assets. However, provision made for advances classified as Standard Assets is included under other liabilities.

4. FIXED ASSETS:

- (a) Fixed Assets are stated at historical cost.
- (b) Depreciation on Fixed assets is provided on straight-line method at the rates furnished below:

	straight-line metriod at the	c rates farmened bolow.
Pa	rticulars	Rate of Depreciation
	Land	NIL
	Building	02.50%
	Motor Cars and Cycles	15.00%
	Machinery, electrical and mi	scellaneous articles 15.00%

- · Furniture and fixtures Steel Articles 05.00% 10.00% Furniture and fixtures - Wooden Articles 33.33% Computers and related items
- Computer Application Software Intangible Assets 20.00%
- 80.00% Solar System
- (c) Depreciation on addition to assets is provided from the month in which the asset is put to use and in case of assets sold/disposed off during the year, no depreciation is charged on such
- (d) Depreciation on Fixed Assets has been charged on Straight Line Method.

5. REVENUE RECOGNITION:

5.1 The Mercantile System of Accounting is followed and income & expenditure are generally accounted for on accrual basis unless otherwise stated.

- 5.2 ऋण एवं अग्रिमों पर प्राप्त ब्याज को, भारतीय रिजर्व बैंक द्वारा निर्धारित आय मान्यता और आस्ति वर्गीकरण नियमों के अनुसार लेखांकित किया जाता है।
- 5.3 कमीशन, विनिमय, लॉकर किराये, प्रक्रिया प्रभारों एवं अन्य सेवा-प्रभारों को आय के रूप में वसूली आधार पर लेखांकित किया जाता है।
- 5.4 परिपक्व हो चुकी मियादी जमाराशियों पर ब्याज का लेखाकंन जमा राशियों के नवीकरण/भुगतान के समय किया जाता है।
- 6 कर्मचारी लाभ :
- 6.1 भविष्य निधि और पेंशन : बैंक के कर्मचारी 'कर्मचारी पविष्य निधि और विविध प्रावधान अधिनियम, 1952' के तहत कवर हैं। बैंक उक्त अधिनियम के प्रावधानों के तहत अपेक्षित अपने अंशरान का भुगतान करता है। बैंक का दायित्व इस अंशरान तक सीमित है। ये अंशरान लाम एवं हानि खाते को नामे किये जाते हैं।
- 6.2 ग्रेच्युटी (उपदान) : ग्रेच्युटी (उपदान) देयता एक सुपरिभाषित लाभदायित्व है और वित्तीय वर्ष के अन्त में किए गए बार्माकिक मृत्यांकन के आधार पर उसका प्रावधान किया जाता है। यह योजना बैंक द्वारा वित्त-पोषित है तथा बैंक द्वारा स्थापित 'ग्रुप गेच्युटी ट्रस्ट' के माध्यम से चलाई जाती है।
- 6.3 क्षितिपुरक अनुपस्थितियां (छुट्टी नकदीकरण): वैंक ने लेखा मानक-15 (संशोधित) कर्मचारी लाभ को अंगीकार किया है। तदनुसार, क्षतिपुरक अनुपस्थितियों (अर्जित छुटिट्यों) के लिए बीमांकिक मूल्याकन के आधार पर प्रावधान किया जाता है।
- 7. शद्ध लाभ :
- 7.1 आय तथा व्यय खाते में शुद्ध लाभ निम्नलिखित के बाद प्रकट किया गया है :
 - (क) लेखा परीक्षकों द्वारा सुझाए गए परिवर्तनों के ज्ञापन के समावेश सहित मानक, अवमानक, सॉंदेग्ध अग्रिमों और हानि आस्तियों पर प्रावधान ।
 - (ख) अन्य सामान्य और आवश्यक प्रावधान ।
- 8. आयकर के लिए प्रावधान :
- आयकर के लिए प्रावधान न्यायिक मतों एवं कानूनी राय पर पूर्ण विचारोपरान्त प्रावकलित कर देयता आधार पर किए जाते हैं।
- 8.2 आयकर अधिकारियों द्वारा की गई मांग को उस मांग के विरूद्ध आयकर अधिनियम, 1961 के तहत अपील करने के बैंक के अधिकार समाप्त न होने तक आकरियक दायित्व के रूप में दिखाया जाता है।

- 5.2 Interest earned on 'Loans & Advances' is accounted for as per Income Recognition and Assets Classification norms prescribed by RBI.
- 5.3 Commission, exchange, processing charges and other service charges are accounted for as income on receipt basis.
- 5.4 In case of matured Term Deposits, interest is provided as and when such deposits are renewed/ paid.

6. EMPLOYEES BENEFITS:

- 6.1 PROVIDENT FUND and PENSION: Employees of the Bank are covered under The Employees' Provident Funds and Misc. Provisions Act, 1952. The Bank pays its contribution as required under the provisions of the said Act. The obligation of the Bank is limited to such contribution. The contributions are charged to Profit & Loss Account.
- 6.2 GRATUITY: Gratuity liability is a defined benefit obligation and is provided for on the basis of an actuarial valuation made at the end of the financial year. The scheme is funded by the Bank and is managed through "Group Gratuity Trust" established by the Bank.
- 6.3 COMPENSATED ABSENCES (Leave Encashment): The Bank has adopted 'Accounting Standard (AS) 15 (R) Employee Benefits'. Accordingly, provision is made for compensated absences (Privelege Leaves) on the basis of actuarial valuation.

7. NET PROFIT:

- 7.1 The net profit disclosed in the Profit & Loss Account is after making:-
- (a) Provision for bad debts (standard, sub-standard, doubtful advances and loss assets) incorporating the Memorandum of Changes as suggested by the Auditors.
- (b) Other usual and necessary provisions.

8 . PROVISION FOR INCOME TAX:

- 8.1 Provision for Income Tax is made on the basis of the estimated tax liability after due consideration of the judicial pronouncements and legal opinion.
- 8.2 Demand raised by the Income Tax Authorities is shown as contingent liability till the Bank's right to appeal under Income Tax Act, 1961 against that demand is not extinguished.

SARVA HARYANA GRAMIN BANK, H.O. ROHTAK. अनुसूची 18 - खातों से संबंधित टिप्पणियां

SCHEDULE 18 - NOTES ON ACCOUNTS

1(A) पूंजी / CAPITAL :

-

S.No.	Particulars		
i)	CRAR (%)	Current Year	Previous Year
1)		18.12%	19.26%
ii)	CRAR - Tier I Capital (%)	17.87%	18.96%
iii)	CRAR - Tier II Capital (%)	0.25%	0.30%
iv)	Percentage of Shareholding of the	3323	0.0070
а	Government of India	50%	50%
b	State Government	15%	15%
С	Sponsor Bank	35%	35%

1 (B) निवेश / INVESTMENTS :

(Rs. Lakh)

S.No.	Particulars	Current Year	Previous Year
1	Value of Investments	国际人类中华人的东	LINDSTYS PRESE
i)	Gross Value of Investments	430498.23	287570.17
ii)	Provisions for Depreciation	9.14	12.99
iii)	Net Value of Investments	430489.09	287557.18
2	Movement of provisions held towards depreciation on investments	inuA®hesne to	gedaniah kadida Mangangan
i) .	Opening Balance	12.99	31.27
ii)	Add: Provisions made during the year	0.00	0.00
iii)	Less: Write off / write back of excess provisions during the year	(3.85)	(18.28)
iv)	Closing Balance	9.14	12.99

1 (C) रिपो लेनदेन / REPO TRANSACTIONS

Particulars	Minimum outstanding during the year	Maximum outstanding during the year	Daily Average outstanding during the year	As on 31 March 15
Securities Sold under Repos	NIL	NIL	NIL	NIL
Securities purchased under Reverse Repos	NIL	NIL	NIL	NIL

The state of Below Extent of Extent of

1 (D) गैर एसएलआर निवेश संविभाग / NON-SLR INVESTMENT PORTFOLIO (i) एसएलआर से इतर का निर्गमकर्ता संगठन /Issuer composition of Non SLR investments :

(Rs. Lakh)

S.No.	ISSUER	Amount	Extent of Private Placement	Investment Grade' Securities	'Unrated' Securities	Unlisted Securities
	and the second second		4	. 5	6	7
1	2	3				
i)	Govt. Securities	37577.55	30000.00			
,	PSUs	39536.26	5099.67			
ii)	Fls	20208.81	7108.79			
iii)			23644.81			
iv)	Banks	62210.66				
v)	Private Corporate	2514.96	2500.00			
vi)	Others	2000.00				
vii)	Provision held towards Depreciation	(9.14)				
	TOTAL (i+ii+iii+iv+v+vi-vii)	164039.10	68353.27			

(ii) अनर्जक एसएलआर से इतर निवेश / Non-perfoming Non SLR investments.

(Rs. Lakh)

Particulars	Amount
Opening Balance	NIL
Additions during the year since 1 st April	NIL
Reductions during the above period	NIL ON
Closing Balance	NIL
Total Provisions held	
	NIL



वार्षिक रिपोर्ट / ANNUAL REPORT 2016-17

आस्ति गुणवता / ASSET QUALITY

अनर्जक आस्तियों की गतिविधि / Movement of NPAs:

12/12/20	Particulars	Current Year (Amount in Rupees Lakh)	Previous Year (Amount in Rupees Lakh)
Gross	NPAs as on 1 st April of particular year (Opening balance)	32821.09	31686.37
Additio	ons (Fresh NPAs) during the year	25480.91	15823.89
Sub-to	otal (A)	58302.00	47510.26
Less:		NIL	395 WHC 5
(i)	Upgradations	2407.49	222.66
(ii)	Recoveries (excluding recoveries made from upgraded accounts)	8118.19	7466.90
(iii)	Write-offs	15033.68	6999.61
Sub-T	otal (B)	25559.36	14689.17
Gross	NPAs as on 31 st March of following year (closing balance) (A-B)	32742.64	32821.09

2.2 सेक्टर अनुसार अनर्जक आस्तियां / Sector-wise NPAs

(Rupees Crore)

S.	Sector	С	urrent Yea	ar	P	revious Y	ear
No.	100 M	Outstanding Total Advances	Gross NPAs	Percentage of Gross NPAs to Total Advances in that sector	Outstanding Total Advances	Gross NPAs	Percentage of Gross NPAs to Total Advances in that sector
A	य आस्तियां का विव	had by the to	Update 1	entell/ment	lyfix ps mu	ान्यु विक	roffie à.
^	Priority Sector	C) Liseconstru	g) nouse	ed to security	re espend tels	of Final	Alisto Control
1	Agriculture and allied activities	6125.33	225.82	3.69	4621.23	189.61	4.10
2	Advances to industries sector eligible as priority sector lending	75.34	2.10	2.79	85.52	18.84	22.03
3	Services	496.20	50.38	10.15	458.87	13.49	2.94
4	Personal Loans	304.32	37.44	12.30	433.52	48.33	11.15
	Sub-Total (A)	7001.19	315.74	4.51	5599.14	270.27	4.83

•	Sector	Current Year			Outstanding	Gross	Percentage
S. No.	George 1	Outstanding Total Advances	Gross NPAs	Percentage of Gross NPAs to Total Advances in that sector	Total Advances	NPAs	of Gross NPAs to Total Advances in that sector
В	Non-Priority Sector	1000		,	0.00	0.00	0.00
1	Agriculture and	0.00	0.00	0.00	0.00		
	allied activities		0.00	0.00	750.00	0.00	0.00
2	Industry	0.00	0.00	0.00	0.00	0.00	0.00
3	Services	0.00	0.00		584.49	57.94	9.91
4	Personal Loans	571.12	11.69	2.05		All the second	4.34
4	Sub-Total (B)	571.12	11.69	2.05	1334.49	57.94	4.32
	Total (A+B)	7572.31	327.43	4.32	6933.63	328.21	4.73

2.3 पुनर्रचना के अधीन ऋण आस्तियों का विवरण / Details of Loan Assets subject to Restructuring:

(Rs. lakh)

S.No.	Particulars	Current Year	Previous year
i)	Total amount of loan assets subject to restructuring, rescheduling, renegotiation	NIL	8766
ii)	Total amount of Standard assets subject to restructuring, rescheduling, renegotiation	NIL	8766
iii)	Total amount of Sub-Standard assets subject to restructuring, rescheduling, renegotiation	NIL	S.No. JIN
iv)	Total amount of Doubtful assets subject to restructuring, rescheduling, renegotiation	NIL	NIL

2.4 आस्तियों की पुनर्रचना हेतु प्रतिभूतिकरण/पुनर्रचना कम्पनी को बेची गई वित्तीय आस्तियों का विवरण /
Details of Financial Assets sold to Securitisation (SC) / Reconstruction Company (RC) for
Assets Reconstruction:

(Rs. lakh)

S.No.	Particulars	Current Year	Previous year
i)	No. of Accounts		
ii)	Aggregate value (net of provisions) of accounts sold	NIL	NIL
")	to SC/RC	NIL	NIL
iii)	Aggregate consideration		and secondhister.
iv)	Additional consideration realized in respect of	NIL	NIL
	accounts transferred in earlier years	NIL	NIL
V)	Aggregate gain / loss over net book value		
-	whot book value	NIL	NIL



वार्षिक रिपोर्ट / ANNUAL REPORT 2016-17

- 2.5 खरीदे / बेचे गए अनर्जक वित्तीय परिसम्पत्तियों के ब्यौरे / Details of non-performing Financial Assets purchased / sold:
- A खरीदे गए अनर्जक वित्तीय परिसम्पत्तियों के व्यौरे / Details of non-performing Financial Assets purchased:

(Rs. lakh)

S.No.	Particulars	Current Year	Previous year
1 a)	No. of Accounts / purchased during the year	NIL	NIL
b)	Aggregate outstanding	NIL	NIL
2 a)	Of these, number of account restructured during the year	NIL	NIL 9
b)	Aggregate outstanding	NIL	NIL

B. बेचे गए अनर्जक वित्तीय परिसम्पत्तियों के ब्यौरे/ Details of non-performing Financial Assets sold:

(Rs. lakh)

S.No.	Particulars	Current Year	Previous year
1	No. of Accounts sold	NIL	NIL
2	Aggregate outstanding	NIL	NIL
3	Aggregate consideration received	NIL	NIL

2.6 मानक आस्तियों पर प्रावधान/Provisions on Standard Asset:

(Rs. lakh)

S.No.	Particulars	Current Year	Previous year
1	Provisions towards Standard Assets	2064.38	2232.12

3. कारोबारी अनुपात/BUSINESS RATIO :

S.No.	Particulars	Current Year	Previous year
i)	Interest Income as a percentage to Working Funds	8.23	8.64
ii)	Non Interest Income as a percentage to Working Funds	0.67	0.30
iii)	Operating Profit as a percentage to Working Funds	1.44	1.64
iv)	Return on Assets	0.73	0.76
v)	Business (Deposits plus Advances) per employee (Rs. Lakh)	693	640
vi)	Profit per employee (Rs. Lakh)	3.61	3.80

आस्ति-देयता प्रबन्धन-आस्तियों और देयताओं की कुछ मदों के परिपक्वता प्रतिमान/ ASSET LIABILITY MANAGEMENT - MATURITY PATTERN OF CERTAIN ITEMS OF ASSETS AND LIABILITIES:

Duration	Deposits	Advances	(Including FDRs with Banks)	Borrowings	Foreign Currency Assets	Currency Liabilities
and the same	1	4407	130	140	0	0
1 to 14 days	662	1167	TEN GO BUTTE	0	0	0
15 to 28 days	448	325	90	0		(2.3
29 days to 3 months	838	430	452	0	0	0
Over 3 months & upto 6 month	1347	731	1121	491	0	0
Over 6 months & upto 1 year	1525	1096	436	39	0	0
Over 1 year & upto 3 year	2407	1332	1094	122	Of Succe	0
Over 3 year & upto 5 year	1906	1578	619	55	0	0
Over 5 years	2897	914	2122	0	0	0
Total	12031	7572	6064	847	0	0

उधारः स्थावर संपदा क्षेत्र में उधार/ EXPOSURES - EXPOSURE TO REAL ESTATE SECTOR:

(Rs. lakh)

S.No.	Category	Current	Previous
Α	Direct Exposure	Year	year
i)	Residential Mortgages Lending fully secured by mortgages esidential property that is or will be occupied by the borrower or that is rented	the month price	HORNEY COL
a)	Individual housing loan upto Rs. 20 Lakh	alagamento to	MOST W
b)	Others	25974	20858
08	627	13436	10871



वार्षिक रिपोर्ट / ANNUAL REPORT 2016-17

ii)	Commercial Real Estate Lending secured by mortgages on commercial real estates (office buildings, retail space, multi-purpose commercial premises, multi-family residential buildings, multi-tenanted	1339	1448
	commercial premises, industrial or warehouse space, hotels, land acquisition, development and construction etc.) Exposure would also include non-fund based (NFB) limits.		everwork sansonu
iii)	Investments in Mortgage Backed Securities (MBS) and other securitized exposures	加加斯里里斯	nerezia.
enits one	a. Residential	NIL	NIL
LONG BY	b. Commercial Real Estate	NIL	NIL
В	Indirect Exposure		
m na se	Fund-based and non-fund based exposures on National Housing Bank (NHB) and Housing Finance Companies (HFCs)	NIL	NIL

बैंक द्वारा एकल उधारकर्ता सीमा (एसबीएल), समूह उधारकर्ता सीमा (जीबीएल) के उल्लंघनों का विवरण/ Details of Single Borrower Limit (SBL), Group Borrower Limit (GBL) exceeded by Bank: The Bank has not exceeded the prudential credit exposure limits in respect of any Single Borrower Account and / or Group Borrower Account.

विविध : वर्ष के दौरान आयकर हेतु किया गया प्रावधान / Miscellaneous - Amount of provisions made for Income Tax during the year:

(Rs. lakh)

S.No.	Particulars	Current Year	Previous year
1	Provision for Income Tax	5036.51	5191.38
2	Provision for Deferred Tax	78.35	40.11
Parin	TOTAL	5114.86	5231.49

Provision for Deferred Tax has been made on the basis of current year's timing differences only.

- भा.रि.बै. द्वारा लगाए गए जुर्माने/Penalties imposed by RBI : No penalty has been imposed during the year by the RBI on the Bank.
- लेखा मानकों के अनुसार अपेक्षित प्रकटीकरण जहां भा.रि.बै. द्वारा 'लेखों पर टिप्पणियों' के लिए प्रकटीकरण मदों के सम्बंध में दिशा-निर्देश जारी किए गए है :-Disclosure Requirements as per Accounting Standards where RBI has issued guidelines in respect of disclosures items for 'Notes to Accounts':
- लेखामानक 5-पूर्व अवधि एवं लेखांकन नीति में परिवर्तन/AS 5 Prior Period & Change in Accounting Policy:

There were no material prior period income / expenditure items requiring disclosures under AS -5.



- लेखामानक ९ राजस्व निर्घारण / AS ९ Revenue Recognition: Certain items of Income are recognized on realization basis as per Accounting Policy No. 5.3 However, revenue recognition has not been postponed pending the resolution of significant
- uncertainties. लेखामानक 15 - कर्मचारी लाभ /AS 15 - Employees Benefits:
- $\textbf{Gratuity}: \text{The Bank has made contribution of Rs.} 4,00,00,000/\text{-} \ \ \text{to the Group Gratuity } \textbf{F}_{\text{Und}}$ maintained with the LIC of India during the current financial year towards the present value of past service gratuity liability and current service cost as reduced by fair value of plan assets as on the Balance Sheet date on the basis of actuarial valuation made by LIC of India.

Compensated Absences (Leave Encashment): The Bank has made contribution of Rs.8,39,00,000/- towards Leave Encashment Funds maintained with LIC of India, Bajaj Allianz Life Insurance Co. Ltd. and India First Life Insurance Co. Ltd. during the current financial year towards Leave Encashment liability on the basis of actuarial valuation made by the LIC of India.

- लेखामानक 17 खण्डवार सूचना प्रकटीकरण /AS 17 Segment Reporting: The segment reporting is not applicable as the bank's operations are limited to Retail Banking within India
- लेखा मानक 22 आय पर करों का लेखांकन /AS 22 Accounting for Taxes on Income: The provision of Rs.78,34,877/- has been made on account of Deferred Tax Liability for timing difference of Rs.2,26,38,917/- under "Depreciation on Fixed Assets" during the year, however, no Deferred Tax Assets have been recognized.
- लेखा मानक 18 सम्बंधित पार्टियों के लेनदेन / AS 18 Related Party Transactions: In compliance to AS-18 issued by the ICAI, details pertaining to 'Related Party Transaction' are as under:
 - i. The Bank is sponsored by Punjab National Bank and Dr. M.P.Singh, Chairman is the Key Managerial Personnel. Dr. M.P.Singh, Chairman has no liability towards the Bank as on $31.03.20^{17}$.



वार्षिक रिपोर्ट / ANNUAL REPORT 2016-17

Particulars of remuneration of Chairman (Chief Executive), General Managers and other staff on deputation from Sponsor Bank (Punjab National Bank) for the period from 01.04.2016 to 31.03.2017 are as under .

(Rupees)

	Colorino (includio Di Di	CHAIRMAN	GENERAL MANAGERS	OTHER STAFF
a)	Salaries (including DA & Arrears)	1543631	6584239	554009
b)	Employer's contribution to Provident Fund	94051	385609	76668
c)	Monetary value of any benefit and perguisite	240000	653529	7800
	TOTAL	1877682	7623377	638477

Particulars of the related party transactions are as under:

	PARTICULARS	Amount (Rs. Lakh)
a)	Borrowings (overdraft against Term Deposits) from P.N.B.	7069.21
b)	Term Deposits with Punjab National Bank	12010.00
c)	Interest / charges paid/accrued on overdraft / IBPC with the Punjab National Bank (Sponsor Bank) for the current financial year	1996.04
d)	Interest received/accrued on deposits / IBPC with the Punjab National Bank (Sponsor Bank) for the current financial year	4814.70

जमाकर्ता शिक्षा ओर जागरूकता निधि योजना/Depositors Education and Awareness Fund Scheme: (Rs. Crore)

Particulars	Current Year	Previous year
Opening balance of amount transferred to DEAF	4.74	4.67
Add: Amount transferred to DEAF during the year	0.06	0.07
Less: Amount reimbursed by DEAF towards claims	0.00	0.00
Closing balance of amount transferred to DEAF	4.80	4.74

- अतिरिक्त प्रकटीकरण / ADDITIONAL DISCLOSURES:
- प्रारक्षित निधियों से आहरण/Draw Down from Reserves: There is no draw down from Reserves during the year.

52

्र वैंकिंग लोकपाल द्वारा पारित अवार्ड/Award passed by the Banking Ombudsman:

S.No.	Particulars	
a)	No. of unimplemented Awards at the beginning of the year	NIL
b)	No. of Awards passed by the Banking Ombudsman during the year	6
c)	No. of Awards implemented during the year	6
d)	No. of unimplemented Awards at the end of the year	NIL

- 12.7 Under Section 36(1) (vii a) of Income Tax Act, 1961, the Bank is entitled for deduction to the extent of 7.5 percent of taxable income excluding deduction under this clause and under Chapter VI A plus 10 percent of aggregate advances made by the rural branches of the Bank. The aggregate average advances (monthly average basis) made by 495 Rural Branches of the Bank amounts to Rs.5264.24 crore.
- 12.8 A sum of Rs.1,40,00,000/- (Rupees one crore forty lakh only) has been transferred to "Special Reserve under Section 36 (1) (viii) of Income Tax Act" being 20% amount of the profits derived from the business of providing long term finance for industrial and agricultural development and development of housing.
- 12.9 Figures of the previous year have been regrouped /rearranged /reclassified wherever necessary to conform current year classification.

एस.आर. सिंह/S.R. Singh महाप्रबन्धक/General Manager डॉ॰ एम.पी. सिंह / Dr. M.P. Singh अध्यक्ष / Chairman

एस,आर, अग्रवाल/S.R. Agarwal निदेशक/Director एस.के, शर्मा / S.K. Sharma निदेशक / Director श्रीमती रचना दीक्षित / Smt. Rachna Dikshit निदेशक / Director

किरण लेखा वालिया /Kiran Lekha Walia निदेशक/Director

स्थान : रोहतक PLACE:ROHTAK दिनांक : 08 मई, 2017 DATE: May 08, 2017

कृते मै॰ जैन एण्ड क्**च्छल / For M/s Jain & Kuchhal** सनदी लेखाकार / Chartered Accountants (फर्म रजि. नं. 08783 एन / Firm Regn. No. 08783 N)

सीए संजीव कुच्छल, साझेदार / CA Sanjeev Kuchhal, Partner (एफसीए, एम.नं. 087377)/(FCA, M.No. 087377)

नवनिर्मित परिसर के उद्घाटन समारोह की झलकियाँ



बैंक परिसर के उद्घार हो सूर्व हवन यज्ञ करते हुए सपत्नीक बैंक के अध्यक्ष डॉ. एन.पी. सिंह, महाप्रबन्धक श्री एफ.सी. सिंगला, महाप्रबन्धक श्री एन.एस वर्मा व अन्य।



सर्व हिरयाणा ग्रामीण बैंक के प्रधान कार्यालय के नविनिर्मित भवन का अनावरण करते हुए पीएनबी की चेयरमैन व सीईओ श्रीमती कषा अनंतसुब्रह्मण्यन व नाबार्ड के चेयरमैन श्री हर्ष कुमार भनवाला।



बैंक की प्रथम महिला शाखा का उद्घाटन करते हुए पीएनबी की अध्यक्ष व मुख्य कार्यपालक अधिकारी श्रीमती कषा अनंतसुब्रह्मण्यन व साथ में बैंक की निदेशिका श्रीमती किरण लेखावालिया एवं श्रीमती रचना दीक्षित।



प्रधान कार्यालय परिसर के उद्घाटन के अवसर पर हवन यज्ञ से पूर्व श्री गणेश जी की प्रतिमा की वन्दना करते हुए बैंक के अध्यक्ष डॉ. एम.पी. सिंह उनकी पत्नी श्रीमती नीलम सिंह, महाप्रबन्धक श्री एफ.सी. सिंगला व अन्य।



बैंक परिसर के उद्घाटन के अवसर पर श्री गणेश जी की प्रतिमा को पुष्पार्पण करती हुए पीएनबी की अध्यक्ष व मुख्य कार्यपालक अधिकारी श्रीमती ऊषा अनंतसुब्रह्मण्यन।



इस अवसर पर स्वयं सहायता समूह द्वारा बनाए गए उत्पादों का अवलोकन करती हुई पीएनबी की अध्यक्ष व मुख्य कार्यपालक अधिकारी श्रीमती ऊषा अनंतसुब्रह्मण्यन, नाबार्ड के अध्यक्ष जॉ. हर्ष कुमार भनवाला, एसएचजीबी के अध्यक्ष डॉ. एम.पी. सिंह व अन्य।

नवनिर्मित परिसर के उद्घाटन समाराह



इस अवसर पर स्वयं सहायता समूह को प्रोत्साहन राशि प्रदान करते हुए।



बैंक परिसर के उदघाटन के अवसर पर सरस्वती पूजन।



इस अवसर पर पीएनबी की अध्यक्ष व मुख्य कार्यपालक अधिकारी श्रीमती ऊषा अनंतसुब्रह्मण्यन सम्बोधित करते हए।

े लिकियाँ

इस अवसर पर प्रेस कॉन्फ्रेंस को सम्बोधित करते हुए पीएनबी की अध्यक्ष व मुख्य कार्यपालक अधिकारी श्रीमती ऊषा अनंतसुब्रह्मण्यन, नाबार्ड के अध्यक्ष डॉ. हर्ष कुमार



इस अवसर पर पीएनबी की अध्यक्ष व मुख्य कार्यपालक अधिकारी श्रीमती ऊषा अनंतसुब्रह्मण्यन को स्मृति चिन्ह प्रदान करते हुए बैंक के अध्यक्ष डॉ. एम.पी. सिंह।



इस अवसर पर सांस्कृतिक कार्यक्रम में गीत प्रस्तुत करती हुई वैंक की सहायक प्रबन्धक सुश्री ज्योति खरे।

नवनिर्मित परिसर के उद्घाटन समारोह की झलकियाँ



इस अवसर पर सांस्कृति हुए बैंक की अधिकारी श्री ड्डा व श्री सुमित दलाल।



इस अवसर पर सांस्कृतिक कार्यक्रम में लघुनाटिका प्रस्तुत करते हुए बैंक की अधिकारी श्रीमती रीना हुड्डा, श्री प्रवीण वर्मा, श्री कृष्ण कुमार, श्री सुमित दलाल, श्री विनोद व श्री सतीश।

विविध गतिविधियाँ



राष्ट्रीय सतर्कता जागरूकता सप्ताह के अवसर पर अपने अधिकारियों को शपथ ग्रहण करवाते हुए बैंक के अध्यक्ष डॉ. एम.पी. सिंह।



प्रधान कार्यालय में सतर्कता जागरूकता सप्ताह का आयोजन।



सतर्कता सम्बन्धी संगोष्ठी के अवसर पर मुख्य सतर्कता अधिकारी श्री सतीश कुमार नागपाल, बैंक के अध्यक्ष डॉ. एम. पी. सिंह, महाप्रबन्धक गण व अन्य अधिकारी गण।



सर्व हरियाणा ग्रामीण बैंक के माननीय अध्यक्ष डॉ. एम.पी. सिंह द्वारा वृक्षारोपण।

प्रशति के पथ पर अग्रसर हरियाणा...





सर्व हरियाणा ग्रामीण बैंक SARVA HARYANA GRAMIN BANK

(Govt. of India Undertaking)

प्रधान कार्यालय : एस.एच.जी.बी. हाऊस, प्लाट नं. 1, सैक्टर-3, रोहतक-124001 (हरियाणा)। दूरभाष : 01262-243103, फैक्स : 01262-26220 Customer Care : 1800 180 2656 | ATM Card Complaint : 18001807777 | Visit us at : www.shgb.co.in